



MLM QCA - Manual de Usuario Proveedor V6

Este documento contiene información de propiedad exclusiva de Enel SpA y solo debe ser utilizado por el beneficiario para los fines para los que fue recibido. Se prohíbe la reproducción o divulgación en cualquier forma sin el consentimiento expreso de Enel SpA.



Índice

1.	Definición, siglas, abreviaturas.....	3
2.	Manual del usuario del módulo MLM QCA.....	4
2.1	Acceso de proveedor	4
2.2	Usuario proveedor - Navegación.....	4
2.2.1	QCA Menu.....	4
2.2.2	Carga PFC	10
2.2.3	Carga PdP.....	12
2.2.4	Carga Aviso de Prueba.....	21
2.2.5	Inserción de resultados de números de serie	35
2.2.6	Carga de documentos para verificación documental	36
2.2.7	Emisión QA	37
2.2.8	Corrección / Cancelación de un Aviso de prueba.....	39
2.2.9	Gestión de acciones correctivas - Aviso de Prueba.....	40
2.2.10	Audit/OLT Confirmación de ejecución	42
2.2.11	Gestión de acciones correctivas - Auditoría	46
2.2.12	Cerraduras	48
2.2.13	Configuración regional.....	49
2.2.14	Detalles De Contacto.....	50
2.2.15	Manual de Usuario Proveedor	51

1. Definición, siglas, abreviaturas

La siguiente tabla contiene la definición de términos, acrónimos y abreviaturas.

acronimo	Descripción
PP	Plan de producción
AUD	Auditoría
MCP	Plan de fabricación y control
Caixa de seleção	Se usa para permitir al usuario seleccionar uno o más elementos de una lista.
Botao de radio	Se usa para permitir al usuario seleccionar un solo elemento de una lista.
QA	Aprobación de calidad - Documento de material requerido
ATR	Informe de prueba de aceptación: documento emitido por ENEL al final de las actividades de prueba
OLT	Offline Test
MLM	Material Lifecycle Management



2. Manual del usuario del módulo MLM QCA

2.1 Acceso de proveedor

El acceso al portal MLM, para el usuario proveedor, solo se puede realizar a través de WeBUY haciendo clic en el enlace correspondiente en la página de inicio de la plataforma. Para cualquier otro tema relacionado con el sistema WeBuy, consulte el manual de usuario de WeBuy.


SUGERENCIA: Google Chrome y Mozilla Firefox son los navegadores recomendados. Por favor, no utilice otros navegadores. Además, se recomienda desactivar los plugins y todas las extensiones de Google que puedan afectar a la actividad.

2.2 Usuario proveedor - Navegación

2.2.1 QCA Menu

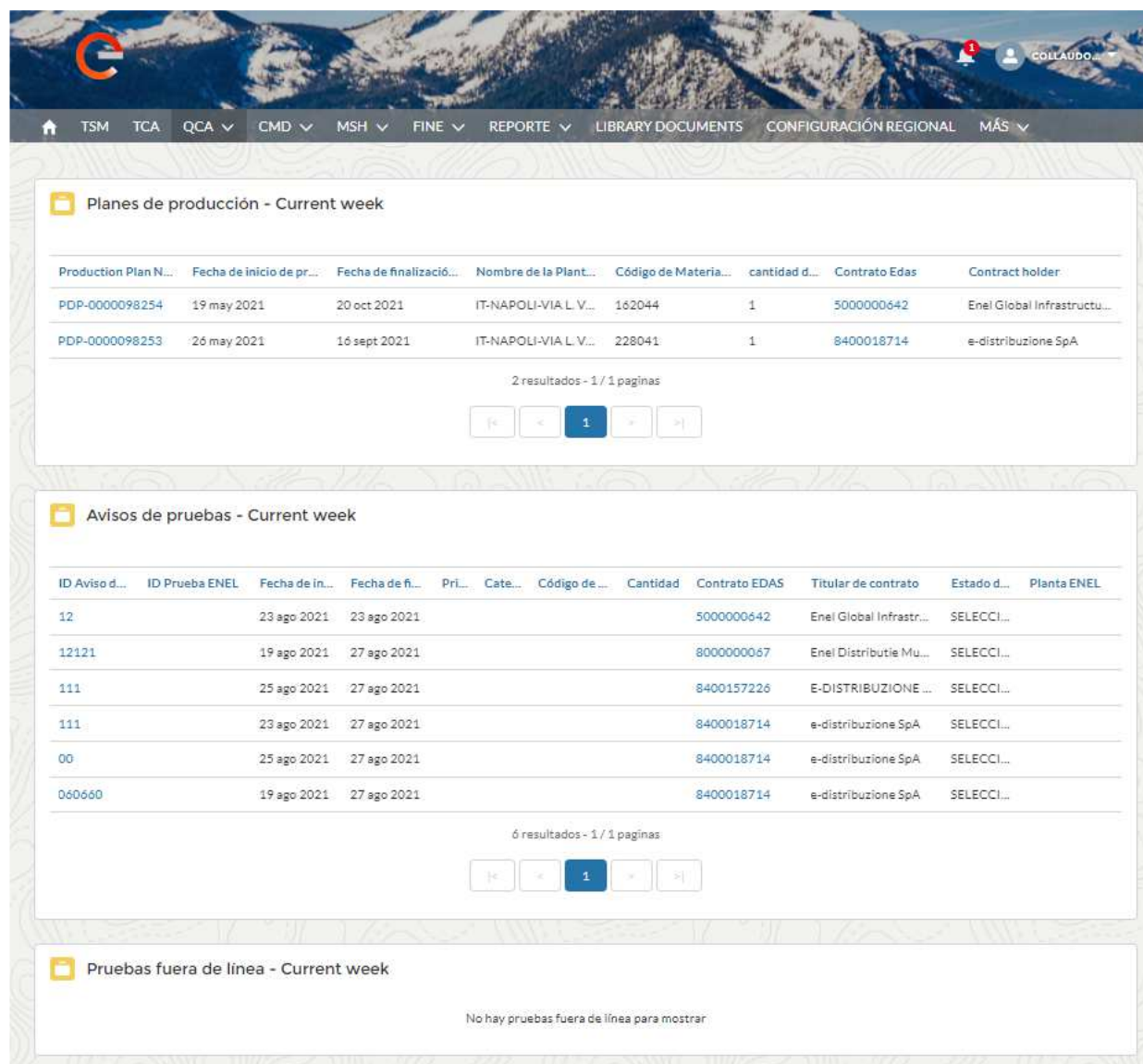
En la página de inicio del proveedor, presionar el botón "QCA" para acceder al menú QCA. Aparecerá una lista desplegable con los enlaces para acceder a las pantallas principales de QCA:

- Inicio
- Contratos
- Plan de producción
- Solicitud de inspección
- Pruebas Fuera de Línea
- Audit
- Cerraduras



Inicio

El Inicio del módulo QCA muestra un resumen de las actividades del proveedor en progreso en la semana actual. Una sección dedicada a cualquier comunicación de Enel también está disponible en la parte superior de la página.



Planes de producción - Current week

Production Plan N...	Fecha de inicio de pr...	Fecha de finalizació...	Nombre de la Plant...	Código de Materia...	cantidad d...	Contrato Edas	Contract holder
PDP-0000098254	19 may 2021	20 oct 2021	IT-NAPOLI-VIA L.V...	162044	1	5000000642	Enel Global Infrastructu...
PDP-0000098253	26 may 2021	16 sept 2021	IT-NAPOLI-VIA L.V...	228041	1	8400018714	e-distribuzione SpA

2 resultados - 1 / 1 páginas


Avisos de pruebas - Current week



ID Aviso d...	ID Prueba ENEL	Fecha de in...	Fecha de fi...	Pri...	Cate...	Código de ...	Cantidad	Contrato EDAS	Titular de contrato	Estado d...	Planta ENEL
12		23 ago 2021	23 ago 2021					5000000642	Enel Global Infrastr...	SELECCI...	
12121		19 ago 2021	27 ago 2021					8000000067	Enel Distributle Mu...	SELECCI...	
111		25 ago 2021	27 ago 2021					8400157226	E-DISTRIBUZIONE ...	SELECCI...	
111		23 ago 2021	27 ago 2021					8400018714	e-distribuzione SpA	SELECCI...	
00		25 ago 2021	27 ago 2021					8400018714	e-distribuzione SpA	SELECCI...	
060660		19 ago 2021	27 ago 2021					8400018714	e-distribuzione SpA	SELECCI...	

6 resultados - 1 / 1 páginas

Pruebas fuera de línea - Current week

No hay pruebas fuera de línea para mostrar





COLLAUDO...

[TSM](#)
[TCA](#)
[QCA](#)
[CMD](#)
[MSH](#)
[FINE](#)
[REPORTE](#)
[LIBRARY DOCUMENTS](#)
[CONFIGURACIÓN REGIONAL](#)
[MÁS](#)

Contratos

Filtros de búsqueda

Fecha de inicio de validez

Fecha de finalización de la validez

Número de contrato

TCA Solicitado


Enel Company

País

NÚMERO DE CO...	DOCUMENTO DE...	PAÍS	FECHA DE INICI...	FECHA DE FINAL...	TCA PREVISTO	EMPRESA ENEL	PFC CARGADO
00052694	9600000145	ES			<input type="checkbox"/>	Enel Distributie M...	<input checked="" type="checkbox"/>
00046652	8400000269	RO			<input type="checkbox"/>	ENEL DISTRIBUTI...	<input type="checkbox"/>
00039157	8000000067	RO	01-10-2000	12-10-2021	<input type="checkbox"/>	Enel Distributie M...	<input checked="" type="checkbox"/>
00037830	8400157226	IT	27-07-2020	27-07-2022	<input type="checkbox"/>	E-DISTRIBUZIONE...	<input type="checkbox"/>
00037093	RO5000000642	RO	05-04-2019	30-04-2021	<input checked="" type="checkbox"/>	ENEL DISTRIBUTI...	<input checked="" type="checkbox"/>
00034436	8400150424	IT	06-02-2020	11-06-2022	<input checked="" type="checkbox"/>	E-DISTRIBUZIONE...	<input type="checkbox"/>
00034382	8400146349	IT	12-12-2019	05-11-2021	<input checked="" type="checkbox"/>	E-DISTRIBUZIONE...	<input type="checkbox"/>
00034306	8400150108	IT	24-01-2020	24-01-2022	<input checked="" type="checkbox"/>	E-DISTRIBUZIONE...	<input type="checkbox"/>
00034260	8400149733	IT	08-01-2020	08-01-2022	<input checked="" type="checkbox"/>	E-DISTRIBUZIONE...	<input type="checkbox"/>
00034059	8400130169	ES	15-11-2018	16-11-2020	<input checked="" type="checkbox"/>	ENDESA DISTR. EL...	<input type="checkbox"/>

43 resultados - 1 / 5 paginas

Plan de producción


COLLAUDO...

[TSM](#)
[TCA](#)
[QCA](#)
[CMD](#)
[MSH](#)
[FINE](#)
[REPORTE](#)
[LIBRARY DOCUMENTS](#)
[CONFIGURACIÓN REGIONAL](#)
[MÁS](#)

Planes de producción
[Crear plan de producción](#)

Filtros de búsqueda

Production Plan Name

Nombre de la Planta de producción

Contrato Edas

País del contrato

Fecha de inicio de producción

Código de Material Detalle

Contract holder

Fecha de finalización de producción

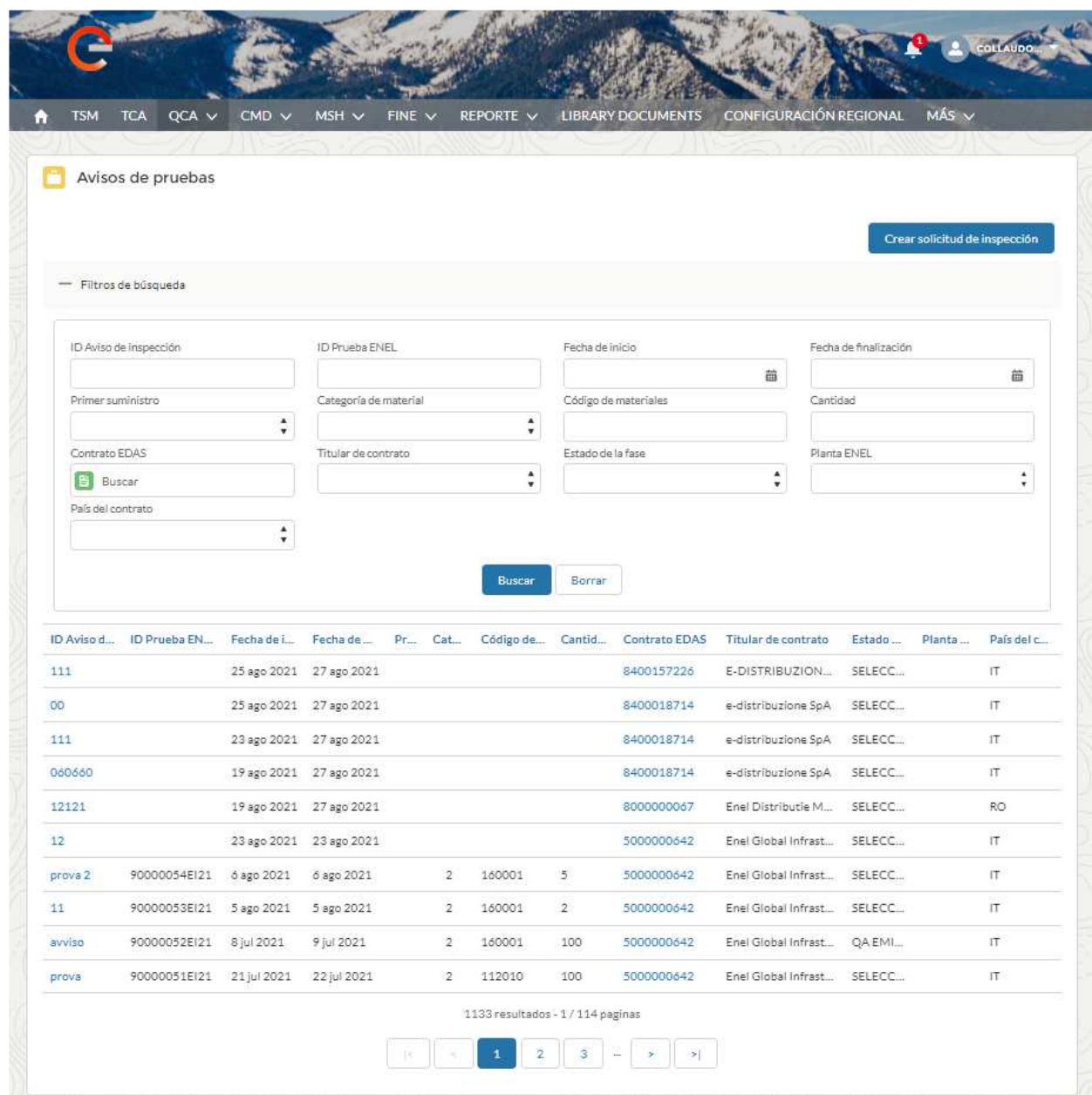
cantidad de items

Estado

Production Plan N...	Fecha de inicio ...	Fecha de finaliz...	Nombre de la ...	Código de ...	cantida...	Contrato Edas	Contract holder	Estado	País del cont...
PDP-0000102174	13 oct 2021	31 oct 2021	IT-MONCALI...	631202	1	8000000067	Enel Distributle M...	Aprobado	RO
PDP-0000101760	16 jul 2021	21 jul 2021	IT-Trofarello-V...	160001	100	5000000642	Enel Global Infras...	Aprobació...	IT
PDP-0000101434	8 jul 2021	9 jul 2021	IT-Belpasso-St...	112010	10	5000000642	Enel Global Infras...	Aprobació...	IT
PDP-0000101407	9 ago 2021	10 ago 2021	IT-Belpasso-St...	160001	100	5000000642	Enel Global Infras...	Aprobado	IT
PDP-0000099454	13 may 2021	13 may 2021	IT-MONCALI...	332284	4	9600000145	Enel Distributle M...	Aprobado	ES
PDP-0000099443	12 may 2021	12 may 2021	IT-MONCALI...	332284	5	9600000145	Enel Distributle M...	Aprobado	ES
PDP-0000099432	12 may 2021	12 may 2021	IT-MONCALI...	332284	5	9600000145	Enel Distributle M...	Aprobado	ES
PDP-0000099431	13 may 2021	13 may 2021	IT-MONCALI...	332284	10	9600000145	Enel Distributle M...	Aprobado	ES
PDP-0000099430	13 may 2021	13 may 2021	IT-NICHELIN...	332284	100	9600000145	Enel Distributle M...	Aprobado	ES
PDP-0000099359	29 may 2021	10 jun 2021	IT-MONCALI...	161170	10	8400157226	E-DISTRIBUZION...	Aprobado	IT

2972 resultados - 1 / 298 páginas

Solicitud de inspección



Avisos de pruebas

Crear solicitud de inspección

Filtros de búsqueda

ID Aviso de inspección

ID Prueba ENEL

Fecha de inicio

Fecha de finalización

Primer suministro

Categoría de material

Código de materiales

Cantidad

Contrato EDAS

Titular de contrato

Estado de la fase

Planta ENEL

País del contrato

Buscar

Buscar

Borrar

ID Aviso d...	ID Prueba EN...	Fecha de i...	Fecha de ...	Pr...	Cat...	Código de...	Cantid...	Contrato EDAS	Titular de contrato	Estado ...	Planta ...	País del c...
111		25 ago 2021	27 ago 2021					8400157226	E-DISTRIBUZION...	SELECC...		IT
00		25 ago 2021	27 ago 2021					8400018714	e-distribuzione SpA	SELECC...		IT
111		23 ago 2021	27 ago 2021					8400018714	e-distribuzione SpA	SELECC...		IT
060660		19 ago 2021	27 ago 2021					8400018714	e-distribuzione SpA	SELECC...		IT
12121		19 ago 2021	27 ago 2021					8000000067	Enel Distributle M...	SELECC...		RO
12		23 ago 2021	23 ago 2021					5000000642	Enel Global Infrast...	SELECC...		IT
prova 2	90000054EI21	6 ago 2021	6 ago 2021	2	160001	5		5000000642	Enel Global Infrast...	SELECC...		IT
11	90000053EI21	5 ago 2021	5 ago 2021	2	160001	2		5000000642	Enel Global Infrast...	SELECC...		IT
avviso	90000052EI21	8 jul 2021	9 jul 2021	2	160001	100		5000000642	Enel Global Infrast...	QA EMI...		IT
prova	90000051EI21	21 jul 2021	22 jul 2021	2	112010	100		5000000642	Enel Global Infrast...	SELECC...		IT

1133 resultados - 1 / 114 páginas

1 2 3 ... > >|

Las operaciones previstas para el proveedor en el formulario QCA son las siguientes:

- Carga de PFC
- Carga de PdP
- Carga de Aviso de prueba
- Fecha de aprobación de la inspección (Auditoría)
- Entrada de resultado del número de serie
- Carga de documentos para verificación de documentos
- Impresión de QA
- Gestión de acciones correctivas

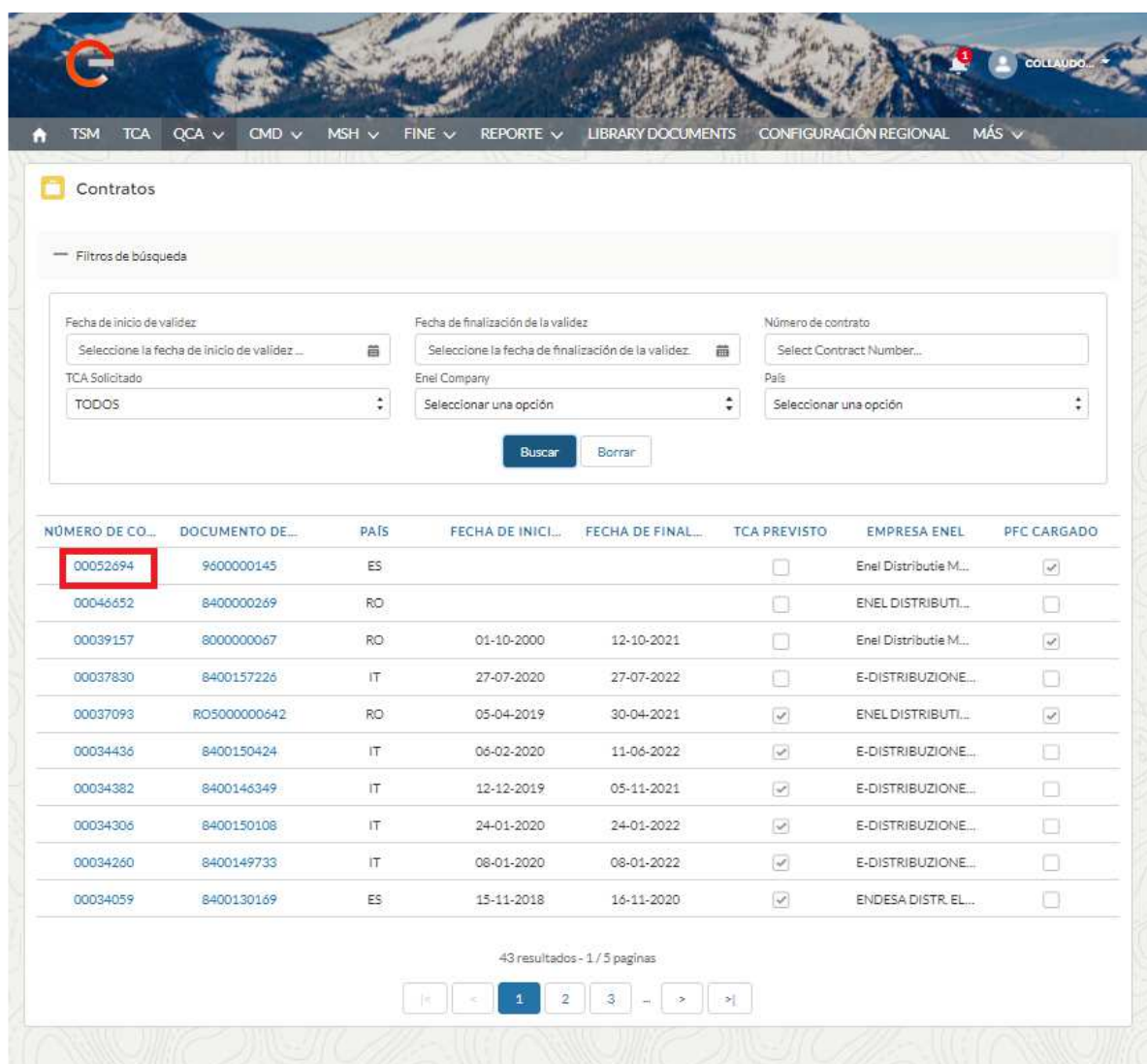
2.2.2 Carga PFC

En los detalles de la página "Contratos", el usuario Proveedor puede cargar un "Plan de producción y control". Incluya la definición del plan de fabricación y su alcance.

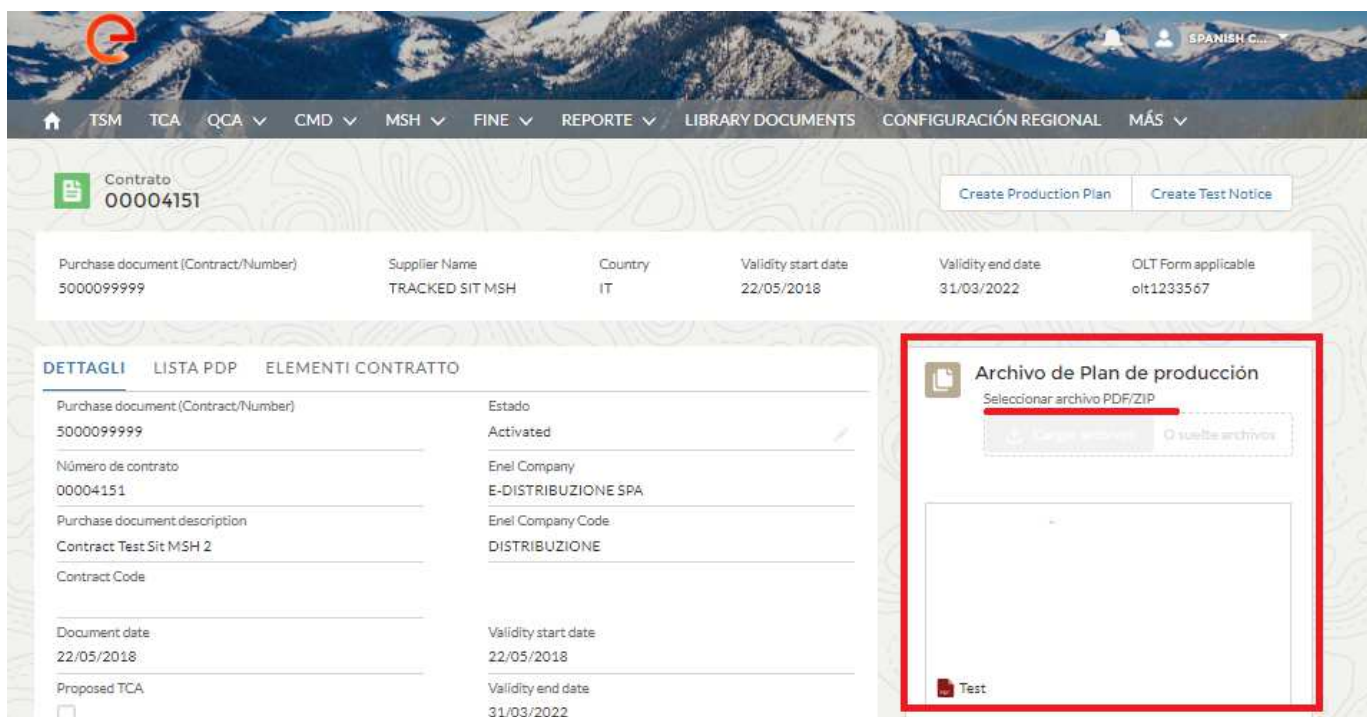
El proveedor para cargar el plan de fabricación y control debe seguir estos pasos:

- Buscar y seleccionar contrato
- Hacer clic en "Cargar archivo" en la sección "Plan de fabricación y control"
- Guardar el archivo cargado (Se permiten extensiones PDF y ZIP)

Solo se puede cargar un archivo por contrato. En el caso de ATI/RTI los diferentes planes de fabricación y control deben combinarse en un único archivo zip para ser subido posiblemente por el agente



NÚMERO DE CO...	DOCUMENTO DE...	PAÍS	FECHA DE INICI...	FECHA DE FINAL...	TCA PREVISTO	EMPRESA ENEL	PFC CARGADO
00052694	9600000145	ES			<input type="checkbox"/>	Enel Distribut...	<input checked="" type="checkbox"/>
00046652	8400000269	RO			<input type="checkbox"/>	ENEL DISTRIBUTI...	<input type="checkbox"/>
00039157	8000000067	RO	01-10-2000	12-10-2021	<input type="checkbox"/>	Enel Distribut...	<input checked="" type="checkbox"/>
00037830	8400157226	IT	27-07-2020	27-07-2022	<input type="checkbox"/>	E-DISTRIBUZIONE...	<input type="checkbox"/>
00037093	RO5000000642	RO	05-04-2019	30-04-2021	<input checked="" type="checkbox"/>	ENEL DISTRIBUTI...	<input checked="" type="checkbox"/>
00034436	8400150424	IT	06-02-2020	11-06-2022	<input checked="" type="checkbox"/>	E-DISTRIBUZIONE...	<input type="checkbox"/>
00034382	8400146349	IT	12-12-2019	05-11-2021	<input checked="" type="checkbox"/>	E-DISTRIBUZIONE...	<input type="checkbox"/>
00034306	8400150108	IT	24-01-2020	24-01-2022	<input checked="" type="checkbox"/>	E-DISTRIBUZIONE...	<input type="checkbox"/>
00034260	8400149733	IT	08-01-2020	08-01-2022	<input checked="" type="checkbox"/>	E-DISTRIBUZIONE...	<input type="checkbox"/>
00034059	8400130169	ES	15-11-2018	16-11-2020	<input checked="" type="checkbox"/>	ENDESA DISTR. EL...	<input type="checkbox"/>



Contrato: 00004151

Create Production Plan Create Test Notice

Purchase document (Contract/Number): 5000099999 Supplier Name: TRACKED SIT MSH Country: IT Validity start date: 22/05/2018 Validity end date: 31/03/2022 OLT Form applicable: olt1233567

DETAGLI LISTA PDP ELEMENTI CONTRATTO

Purchase document (Contract/Number): 5000099999 Estado: Activated

Número de contrato: 00004151 Enel Company: E-DISTRIBUZIONE SPA

Purchase document description: Contract Test Sit MSH 2 Enel Company Code: DISTRIBUZIONE

Contract Code:


Document date: 22/05/2018 Validity start date: 22/05/2018

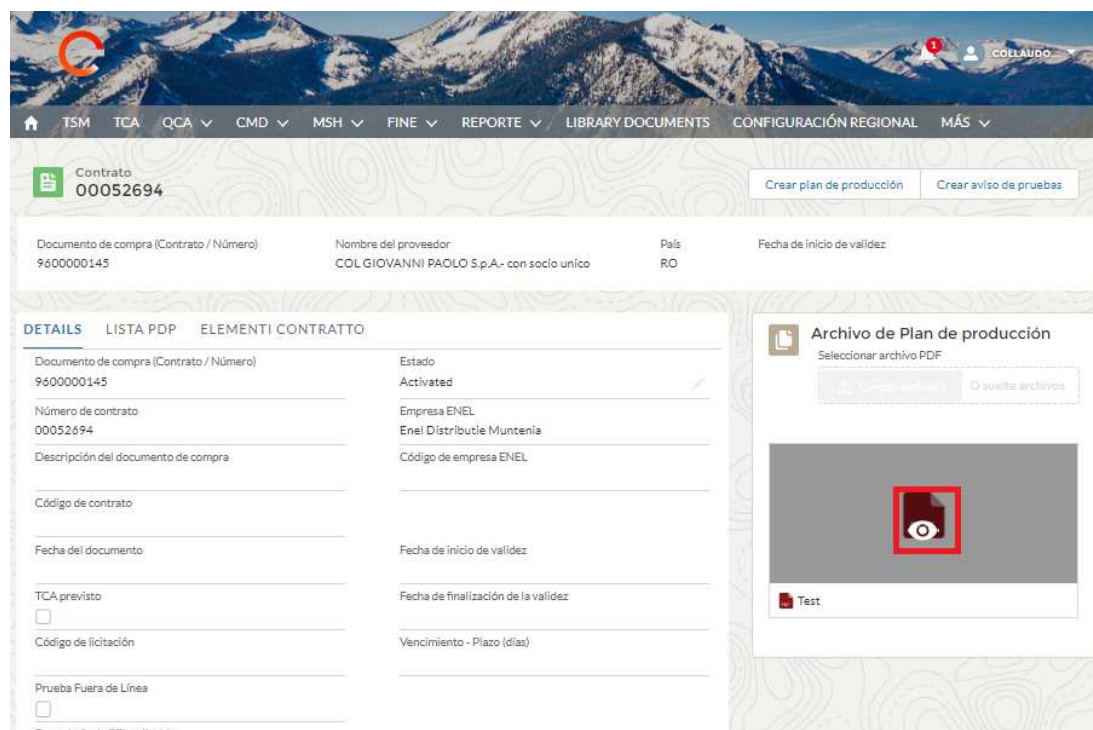
Proposed TCA: Validity end date: 31/03/2022

Archivo de Plan de producción

Seleccionar archivo PDF/ZIP

Test

En el caso de que un documento se haya cargado incorrectamente, se puede eliminar simplemente haciendo clic en el "ojo"  resaltado en la siguiente pantalla:



Contrato: 00052694

Crear plan de producción Crear aviso de pruebas

Documento de compra (Contrato / Número): 9600000145 Nombre del proveedor: COL GIOVANNI PAOLO S.p.A.- con socio unico País: RO Fecha de inicio de validez:

DETAILS LISTA PDP ELEMENTI CONTRATTO

Documento de compra (Contrato / Número): 9600000145 Estado: Activated

Número de contrato: 00052694 Empresa ENEL

Descripción del documento de compra: Enel Distributrice Muntenia

Código de contrato: Código de empresa ENEL

Fecha del documento: Fecha de inicio de validez:

TCA previsto: Fecha de finalización de la validez:

Código de licitación: Vencimiento - Plazo (días):

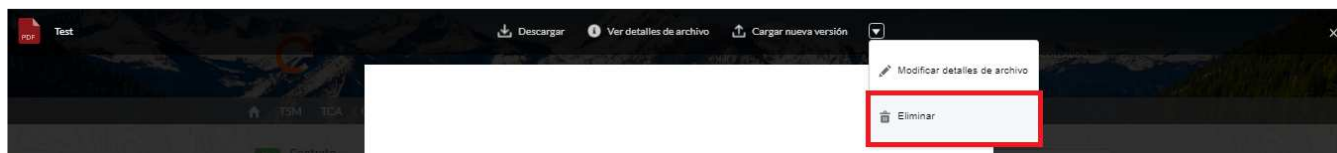
Prueba Fuera de Línea:

Formulario de PFL aplicable:

Archivo de Plan de producción

Seleccionar archivo PDF

Test



Al hacer clic en “Eliminar” será posible proceder con la eliminación del archivo adjunto.

2.2.3 Carga PdP

Desde la página de detalles de un contrato, el usuario Proveedor puede crear un plan de producción presionando el botón "Crear plan de producción".



La creación de un PdP también se puede realizar en la página de resumen del PdP, a la que se puede acceder a través del enlace QCA> Planes de Producción, utilizando el botón "Crear Plan de Producción".

Crear plan de producción

Información principal

*Select Contract Number...

Buscar

*planta de producción

Seleccionar Opción...

☒ Planta en Derogación

+

*Seleccione el código del material

*Cantidad

Seleccionar cantidad ...

*Fecha de inicio de producción

Seleccionar fecha de inicio de producción ...

*Fecha de finalización de producción

Seleccionar fecha de finalización de producción ...

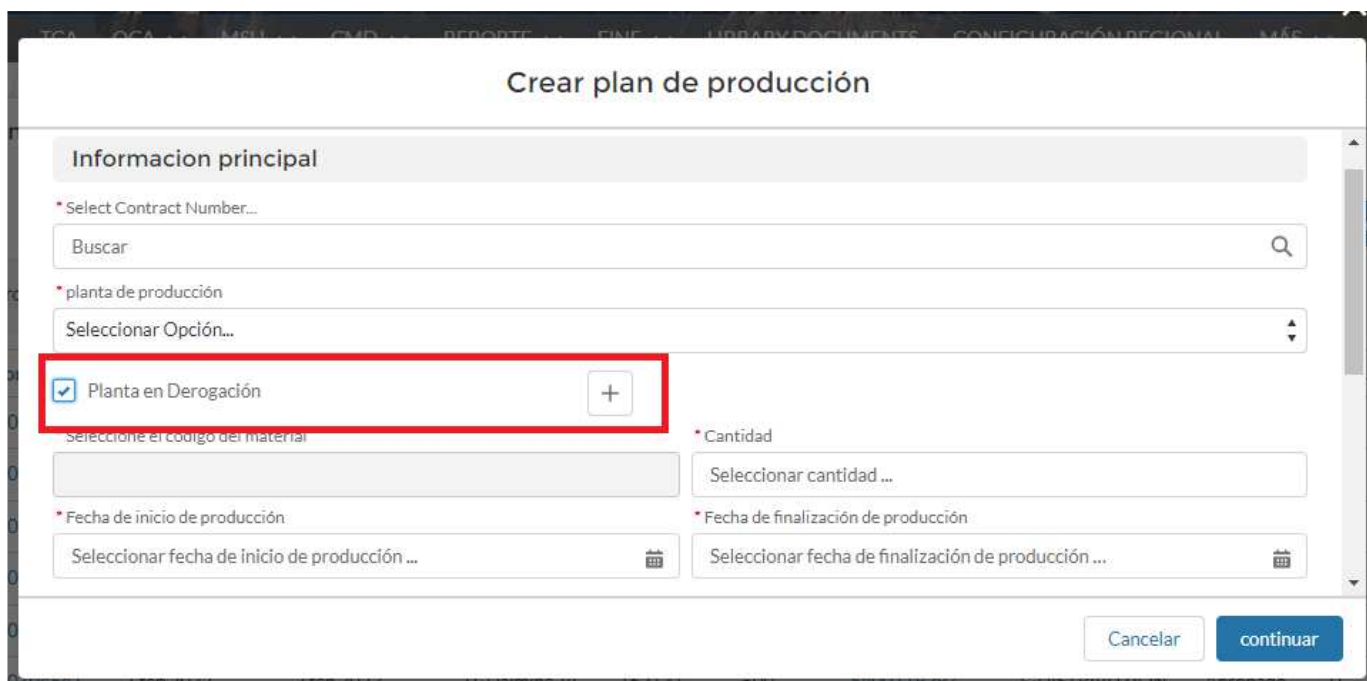
Cancelar

continuar

El usuario proveedor debe hacer clic en el botón "Crear plan de producción". Generalmente los campos que se muestran son:

- Código de material
- Fecha de inicio de producción
- Fecha de fin de producción
- Cantidad
- Planta De Producción
- Establecimiento en derogación

En caso de creación de un PDP en una planta que no aparece en el menú desplegable "Establecimiento" debido a la no migración de WeBuy. El proveedor puede solicitar una excepción a través de los siguientes pasos: coloque la bandera en "establecimiento en excepción" y con la tecla "+" (icono de inserción) active la pantalla para rellenar los datos



Crear plan de producción

Información principal

* Select Contract Number...

Buscar

* planta de producción

Seleccionar Opción...

☒ Planta en Derogación

Seleccione el código del material

* Cantidad

Seleccionar cantidad ...

* Fecha de inicio de producción

Seleccionar fecha de inicio de producción ...

* Fecha de finalización de producción

Seleccionar fecha de finalización de producción ...

Cancelar continuar

Después de hacer clic en el botón "+", complete los campos requeridos y haga clic en "Guardar" para guardar la información o en "cancelar" para volver a la página de creación de PdP



Crear plan de producción

Planta en Derogación

* Fabrica País

ITALY

* Estado de la fábrica

IT

* Ciudad de la fábrica

TE

* Dirección de fábrica

TEST

* Código postal de fábrica

TEST

Teléfono de la fábrica

Fax de fábrica

Cancelar Guardar

Una vez marcado el campo "establecimientos acogidos a la excepción" se activará el apartado "anexos" donde será obligatorio:

- Cargue al menos 1 archivo y un máximo de 5 con un tamaño máximo de archivo de 15 MB
- Las extensiones permitidas son: .eml, .msg, .doc, .docx, .xls, .xlsx, .pdf, .csv, .zip, .rar.

Crear plan de producción

Fecha de inicio de producción

Fecha de finalización de producción

Archivos adjuntos (0)

Adjunte un documento de respaldo para la solicitud de excepción.
 Se permite un máximo de 5 archivos con un tamaño máximo de 15 MB.
 Las extensiones admitidas son:
 .eml, .msg, .doc, .docx, .xls, .xlsx, .pdf, .csv, .zip, .rar.

Cargar archivos

Suelte archivos

Cancelar

continuar

Además, el usuario debe seleccionar los contactos que serán notificados del resultado de la solicitud:

Crea Piano di Produzione

Persona di riferimento

Nome	Email	Telefono	
Collaudo ABB CR	utenzerollout@gmail.com		
Collaudo ABB CR	utenzerollout@gmail.com		
Collaudo ABB CR	utenzerollout@gmail.com		
Collaudo ABB CR	utenzerollout@gmail.com		

Annulla

Salva

Posteriormente, el proceso pasará a una fase de aprobación por parte del usuario de TCA Verifier y luego al usuario de QCA Verifier para la aprobación final. Solo después de dicha aprobación será posible realizar una tarea de prueba.



La sección "Verificar información del Código de material" se mostrará solo en el caso de que falte información para el código de material seleccionado. Todos los campos obligatorios están marcados con un asterisco (*).

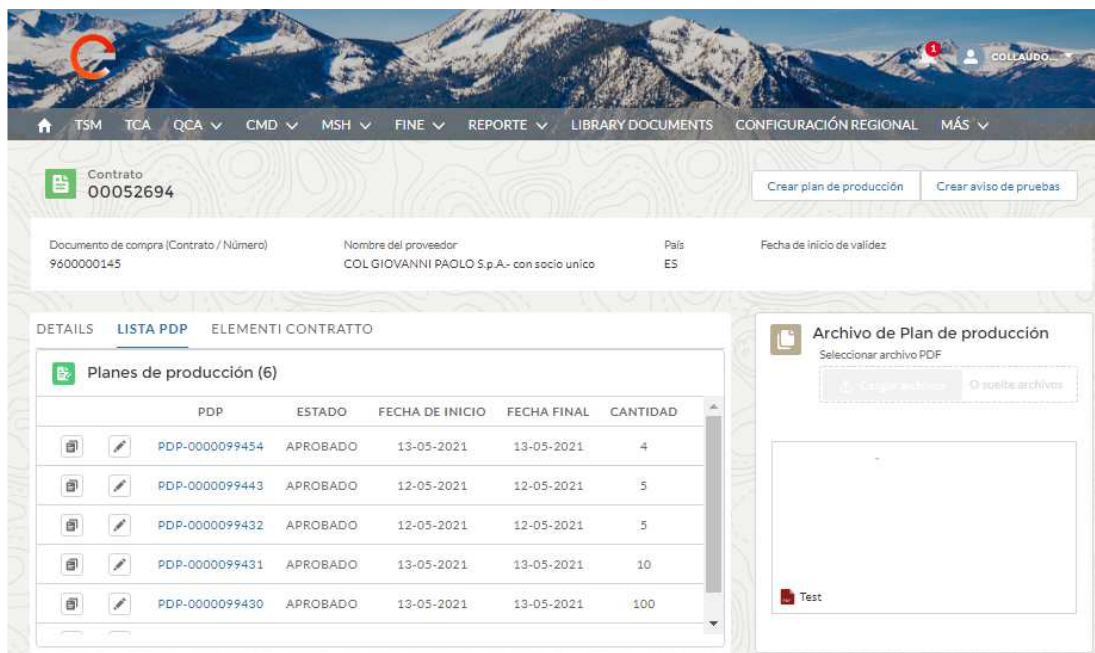
El usuario tiene la capacidad de seleccionar y agregar diferentes contactos de referencia cada vez que crea un PdP.

Si la fecha de inicio del plan de producción no cumple con los términos contractuales, el estado de PdP será "Aprobación pendiente".

Para ver la cantidad producida con un plan de producción en la sección de notificación de aceptación, el estado debe ser "Aprobado".

Para guardar el plan de producción, el proveedor debe completar toda la información obligatoria.

El usuario Proveedor puede modificar un plan de producción simplemente haciendo clic en un contrato y luego en la pestaña "Lista de PdP". La modificación solo está disponible para PdP aprobados o rechazados.



Contrato 00052694

Documento de compra (Contrato / Número) 9600000145

Nombre del proveedor COL GIOVANNI PAOLO S.p.A- con socio unico

País ES

Fecha de inicio de validez

Crear plan de producción Crear aviso de pruebas

DETAILS LISTA PDP ELEMENTI CONTRATTO

Planes de producción (6)

PDP	ESTADO	FECHA DE INICIO	FECHA FINAL	CANTIDAD
PDP-0000099454	APROBADO	13-05-2021	13-05-2021	4
PDP-0000099443	APROBADO	12-05-2021	12-05-2021	5
PDP-0000099432	APROBADO	12-05-2021	12-05-2021	5
PDP-0000099431	APROBADO	13-05-2021	13-05-2021	10
PDP-0000099430	APROBADO	13-05-2021	13-05-2021	100

Archivo de Plan de producción


Seleccionar archivo PDF

Carregar archivos O suelte archivos


Test

Al hacer clic en el icono del lápiz el sistema permitirá la modificación de información como:

- Fecha de inicio de producción
- Fecha de finalización de producción
- Cantidad
- Persona de contacto



[TSM](#)
[TCA](#)
[QCA](#)
[CMD](#)
[MSH](#)
[FINE](#)
[REPORTE](#)
[LIBRARY DOCUMENTS](#)



Contrato
00052694













Documento de compra (Contrato / Número)
9600000145

Nombre del proveedor
COL GIOVANNI PAOLO S.p.A.- con socio unico

País
ES

[DETAILS](#)
[LISTA PDP](#)
[ELEMENTI CONTRATTO](#)


Planes de producción (6)

		PDP-0000099454	APROBADO	13-05-2021	13-05-2021	4
		PDP-0000099443	APROBADO	12-05-2021	12-05-2021	5
		PDP-0000099432	APROBADO	12-05-2021	12-05-2021	5
		PDP-0000099431	APROBADO	13-05-2021	13-05-2021	10
		PDP-0000099430	APROBADO	13-05-2021	13-05-2021	100
		PDP-0000099358	APROBADO	04-06-2021	24-06-2021	100

Cambiar plan de producción

Matricula
112010

Cantidad
100

Fecha de inicio de producción
03-01-2022

Fecha de finalización de producción
06-01-2022

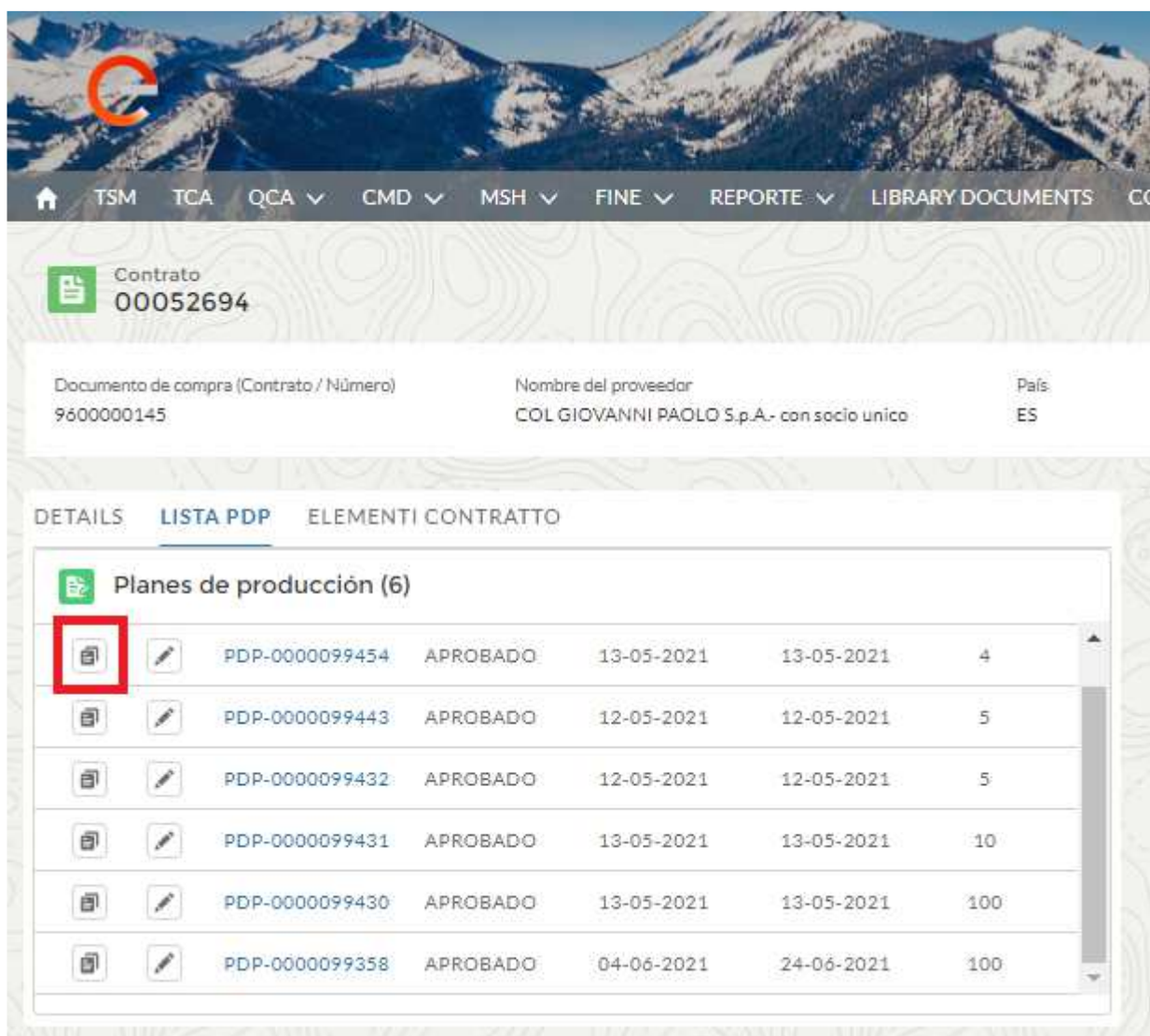
Contact Person

Nombre	Email	Phone	
Test Contact Test	test@test.it		✓
Test Contact Test	utenzerollout@gmail...		✚
Test Contact Test	test@test.it		✚

Cancelar

Guardar

Al hacer clic en el icono de copia, el sistema dará la posibilidad de copiar el PP para otros códigos de material del mismo contrato.



Contrato 00052694

Documento de compra (Contrato / Número) 9600000145

Nombre del proveedor COL GIOVANNI PAOLO S.p.A.- con socio unico

País ES

DETAILS LISTA PDP ELEMENTI CONTRATTO

Planes de producción (6)

Icono	Editar	Código	Estado	Fecha Inicio	Fecha Fin	Cantidad
		PDP-0000099454	APROBADO	13-05-2021	13-05-2021	4
		PDP-0000099443	APROBADO	12-05-2021	12-05-2021	5
		PDP-0000099432	APROBADO	12-05-2021	12-05-2021	5
		PDP-0000099431	APROBADO	13-05-2021	13-05-2021	10
		PDP-0000099430	APROBADO	13-05-2021	13-05-2021	100
		PDP-0000099358	APROBADO	04-06-2021	24-06-2021	100

El Usuario Proveedor debe seleccionar el Código de Material y hacer clic en "Guardar".

Dati matricola non completi

Copia del Plan de Producción

Fecha de inicio de producción 13 may 2021	Fecha de finalización de producción 13 may 2021	Cantidad 4
--	--	---------------

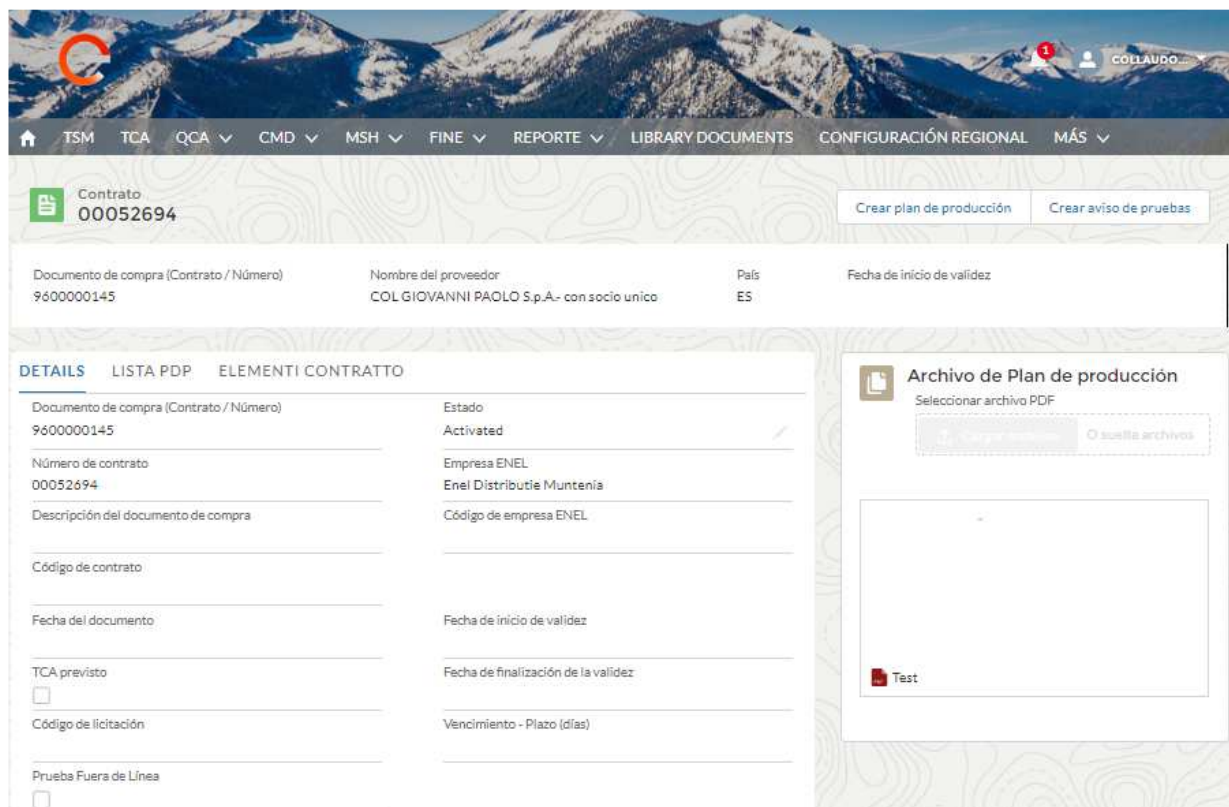
<input type="checkbox"/>	CODIGO DE MATERIAL	CÓDIGO DE MATERIAL PAÍS	CÓDIGO DE ESPECIFICACIÓN T...	REVISIÓN DE ESPECIFICACIÓN T...	PLANTA DE PRODUCCIÓN	UNIT COST
<input type="checkbox"/>	140141	ES	DY505	9	IT-MONCALIERI-VIA FRATELLI C...	
<input type="checkbox"/>	332284	ES	DY900 ADDENDUM	1	IT-MONCALIERI-VIA FRATELLI C...	39.87

Cancelar
Guardar

Se mostrará una advertencia si los datos del código de material no están completos.

2.2.4 Carga Aviso de Prueba

Desde la página de detalles de un contrato, el usuario puede crear un aviso de prueba presionando el botón "Crear aviso de pruebas".



Contrato 00052694

Crear plan de producción Crear aviso de pruebas

Documento de compra (Contrato / Número) 9600000145

Nombre del proveedor COL GIOVANNI PAOLO S.p.A.- con socio unico

País ES

Fecha de inicio de validez

DETAILS LISTA PDP ELEMENTI CONTRATTO

Documento de compra (Contrato / Número) 9600000145

Número de contrato 00052694

Descripción del documento de compra

Código de contrato

Fecha del documento

TCA previsto ☐

Código de licitación

Prueba Fuera de Línea ☐

Estado Activated

Empresa ENEL Enel Distributie Muntenia

Código de empresa ENEL

Fecha de inicio de validez

Fecha de finalización de la validez

Vencimiento - Plazo (días)

Archivo de Plan de producción

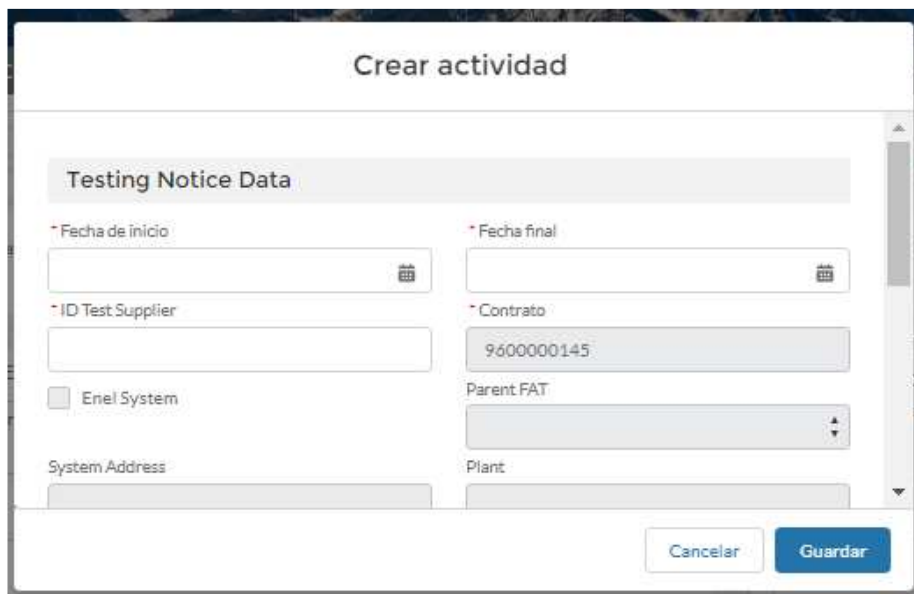
Seleccionar archivo PDF

Carga archivos

O suelta archivos

Test

En cuanto al PdP, el usuario tiene la posibilidad de insertar nuevos contactos de referencia cada vez que inserta un aviso de prueba. Guardar la información lleva al usuario Proveedor a la pantalla de detalles del aviso de prueba.



El usuario Proveedor puede agregar los siguientes detalles al aviso de pruebas:

- Si la actividad es en una planta de Enel, inserte el indicador "Pruebas en la planta".
- Si la tarea es intermedia, introduzca el indicador "Pruebas intermedias".
- Si la actividad es una repetición, introduzca el indicador "Repetir alerta de prueba" y seleccione a través del menú desplegable la referencia al ID de Enel relacionado con la prueba negativa.
- Si la actividad está relacionada con un defecto, seleccione CMD Ticket.
- Si la actividad se realiza en un sitio que no es de producción, complete los siguientes campos: Dirección de ubicación no calificada-País, Dirección de ubicación no calificada-Ciudad, Dirección de ubicación no calificada-Calle.

Además, el usuario tiene la posibilidad de marcar el campo "Establecimientos en excepción" si desea utilizar un establecimiento en excepción en la lista, el proveedor solo verá los establecimientos en los que se ha emitido la excepción y con un PdP aprobado:

Crear actividad

☒ Inspección intermedia
☐ Testing Notice Repetition

Repeated Testing Notice

CMD Ticket

Seleccionar Opción...

▲▼

* planta de producción

Seleccionar Opción...

▲▼

☒ Planta en Derogación

Dirección de la oficina no calificada - País (2 digit)

Dirección de la oficina no calificada - Ciudad

Dirección de la oficina no calificada - Calle

Cancelar


Guardar

Posteriormente, seleccione de la lista de selección la planta en excepción de la producción del material sujeto a la preparación de la prueba:

Crear actividad

☒ Inspección intermedia
 ☐ Testing Notice Repetition

Repeated Testing Notice



CMD Ticket

* planta de producción

☒ Planta en Derogación

Dirección de la oficina no calificada - País (2 digit)

Dirección de la oficina no calificada - Ciudad

Dirección de la oficina no calificada - Calle

Después de seleccionar el establecimiento en derogación, será necesario seleccionar el usuario con el que compartir la información, de hecho, el Documento ART se enviará al usuario seleccionado, para seleccionar el usuario haga clic en la casilla de verificación junto al nombre o nombres de los sujetos a los que pretende notificar ART, haga clic en "Guardar" para guardar la información en el sistema o en "Cancelar" para cancelar la operación:

REPRODUCCIÓN PROHIBIDA

Página de
24 51

Crea Attività

Stabilimento
 IT-ROMA-VIA DELLE ROSSE ☒ Stabilimento in Deroga

Indirizzo sede non qualificata - Nazione (2 digit)
 Indirizzo sede non qualificata - Città
 Indirizzo sede non qualificata - Via

Persona di riferimento

Nome	Email	Telefono	
Alberico Del Percio	sf.enelm@webresult.it		
COLLAUDO COL GIOVANNI	fornitoremateriali@gmail.com		
gaetano centorbi	sf.enelm@webresult.it		

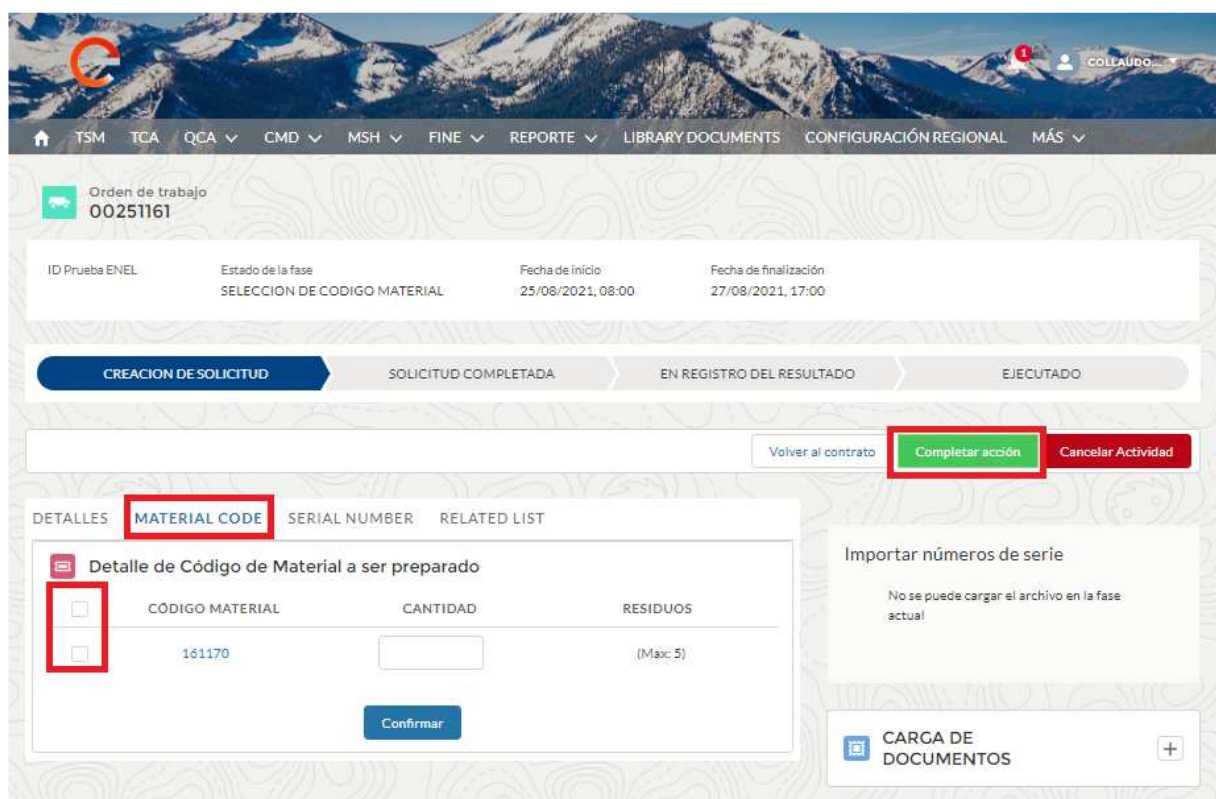
La creación de un Aviso de prueba también se puede realizar en la página de resumen de los avisos de prueba, a la que se puede acceder a través del enlace QCA> Avisos de prueba, utilizando el botón "Crear aviso de prueba".

Para crear una prueba, el usuario proveedor debe:

- Seleccionar códigos de material
- Recuperar una orden de compra presionando el botón "Recuperar ODA", asociar las órdenes de compra y luego presionar el botón "guardar". Para los avisos de prueba rumanos, solo se requiere el campo "Número de orden de compra".
- Cargar el número de serie mediante el componente "Importar números de serie"
- Detallar la explicación de cada fase de la fase (selección de códigos de material, ODA, números de serie)

A continuación se muestra el detalle de cada fase, especificamos que para concluir cada fase el usuario tendrá que pulsar el botón "finalizar operación".

Selección Codigos de material



Orden de trabajo 00251161

ID Prueba ENEL: SELECCION DE CODIGO MATERIAL

Estado de la fase: SELECCION DE CODIGO MATERIAL

Fecha de inicio: 25/08/2021, 08:00

Fecha de finalización: 27/08/2021, 17:00

CREACION DE SOLICITUD SOLICITUD COMPLETADA EN REGISTRO DEL RESULTADO EJECUTADO

Volver al contrato Completar acción Cancelar Actividad

DETALLES MATERIAL CODE SERIAL NUMBER RELATED LIST

Detalle de Código de Material a ser preparado

	CÓDIGO MATERIAL	CANTIDAD	RESIDUOS
<input type="checkbox"/>	161170		(Max: 5)

Confirmar

Importar números de serie

No se puede cargar el archivo en la fase actual

CARGA DE DOCUMENTOS



DETALLES MATERIAL CODE SERIAL NUMBER RELATED LIST

Detalle de Código de Material a ser preparado

	CÓDIGO MATERIAL	CANTIDAD	RESIDUOS
<input type="checkbox"/>	161170		(Max: 5)

Confirmar

El proveedor puede seleccionar a los códigos de material marcando la casilla de verificación a la izquierda; debe especificar el número de artículos para cada número de código de material en el campo "Cantidad", luego presionar el botón "Confirmar".

Una vez completado, presionar el botón "Completar acción". Compruebe el estado del cambio en Insertar completado cuando se complete la solicitud.

Si el Usuario Proveedor no ve el número de serie del material en los avisos de prueba, las posibles razones pueden ser:

- 1) Plan de producción no aprobado. Verificar el estado de PdP en la sección Plan de producción.

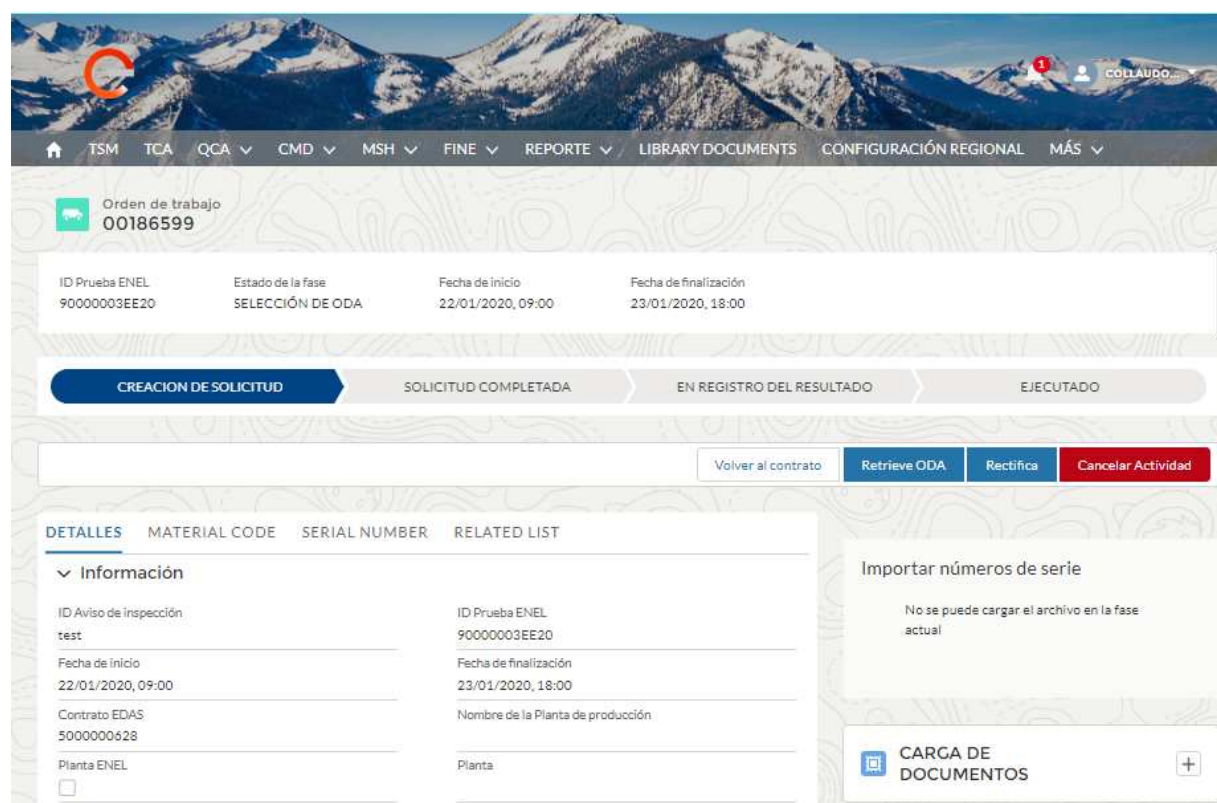
- 2) Ausencia de TCA In Force si el contrato está previsto. Verificar el estado de TCA en el módulo de TCA.
- 3) Planta de producción no calificada para el GM del Material que el Proveedor quiere probar. Verificar o solicitar el estado de calificación del GM en WeBuy.
- 4) Discrepancia entre la especificación / revisión técnica indicada en el momento en que se creó el PDP y la especificación / revisión técnica asociada con el TCA In Force para ese material.
- 5) Cualquier causa adicional

Búsqueda ODA

Al hacer clic en "Recuperar Oda" el sistema le permite buscar una Orden de Compra, el Usuario Proveedor debe completar estos campos:

- Fecha de inicio
- Fecha final
- Número de ODA incluso si no es obligatorio, ya que es posible buscar múltiplemente ingresando los campos mencionados anteriormente

Después de la selección, los Pedidos /Órdenes de Compra estarán/estarán asociados con la actividad de prueba



Orden de trabajo
00186599

ID Prueba ENEL	Estado de la fase	Fecha de inicio	Fecha de finalización
90000003EE20	SELECCIÓN DE ODA	22/01/2020, 09:00	23/01/2020, 18:00

CREACION DE SOLICITUD SOLICITUD COMPLETADA EN REGISTRO DEL RESULTADO EJECUTADO

Volver al contrato Retrieve ODA Rectifica Cancelar Actividad

DETALLES MATERIAL CODE SERIAL NUMBER RELATED LIST

Información

ID Aviso de inspección	ID Prueba ENEL
test	90000003EE20
Fecha de inicio	Fecha de finalización
22/01/2020, 09:00	23/01/2020, 18:00
Contrato EDAS	Nombre de la Planta de producción
50000000428	
Planta ENEL	Planta
<input type="checkbox"/>	

Importar números de serie

No se puede cargar el archivo en la fase actual

CARGA DE DOCUMENTOS

Modal de búsqueda y selección ODA (BRA - CHL - COL - ESP - ITA - PER)

Purchase Order Retrieval

Fecha de inicio

Seleccione la fecha de inicio

Fecha final

Seleccione la fecha de finalización

Purchase Order Number

Purchase Order Number

Cancelar

Buscar

Modal de búsqueda y selección ODA (ROU)

Purchase Order Retrieval

Fecha de inicio

Seleccione la fecha de inicio

Fecha final


Seleccione la fecha de finalización

Purchase Order Number


Purchase Order Number

Cancelar

Buscar


10
NATALINO

[TSM](#)
[TCA](#)
[QCA](#)
[CMD](#)
[MSH](#)
[FINE](#)
[REPORTE](#)
[LIBRARY DOCUMENTS](#)
[CONFIGURACIÓN REGIONAL](#)
[MÁS](#)


Orden de trabajo
00152043

ID Prueba ENEL 90010084HA19	Estado de la fase CORRECCIÓN	Fecha de inicio 11/09/2019, 07:00	Fecha de finalización 11/09/2019, 16:00
--------------------------------	---------------------------------	--------------------------------------	--

CREACION DE SOLICITUD

SOLICITUD COMPLETADA

EN REGISTRO DEL RESULTADO

EJECUTADO

[Volver al contrato](#)
[Editar aviso de prueba](#)
[Editar código de material aviso de prueba](#)
[Insertar ODA](#)
[Cancelar Actividad](#)

[DETALLES](#)
[MATERIAL CODE](#)
[SERIAL NUMBER](#)
[REVIEW](#)
[RELATED LIST](#)

ID Aviso de Inspección

Fecha de inicio

11/09/2019, 07:00

Contrato EDAS

Planta ENEL

☐

ID Prueba ENEL

90010084HA19

Fecha de finalización

11/09/2019, 16:00

Nombre de la Planta de producción

IT-Sesto San Giovanni-Via Luciano Lama 33

Planta

Importar números de serie

No se puede cargar el archivo en la fase actual

CARGA DE DOCUMENTOS

+

REPRODUCCIÓN PROHIBIDA

Página de
30 51

Modal para inserción ODA y selección de posición ODA

Insertar ODA

* Purchase Order Number

Purchase Order Number

* Fecha

Seleccione la fecha de finalización

Posiciones ODA

☐ Código de Material

☐ 0125-0067

Cancelar

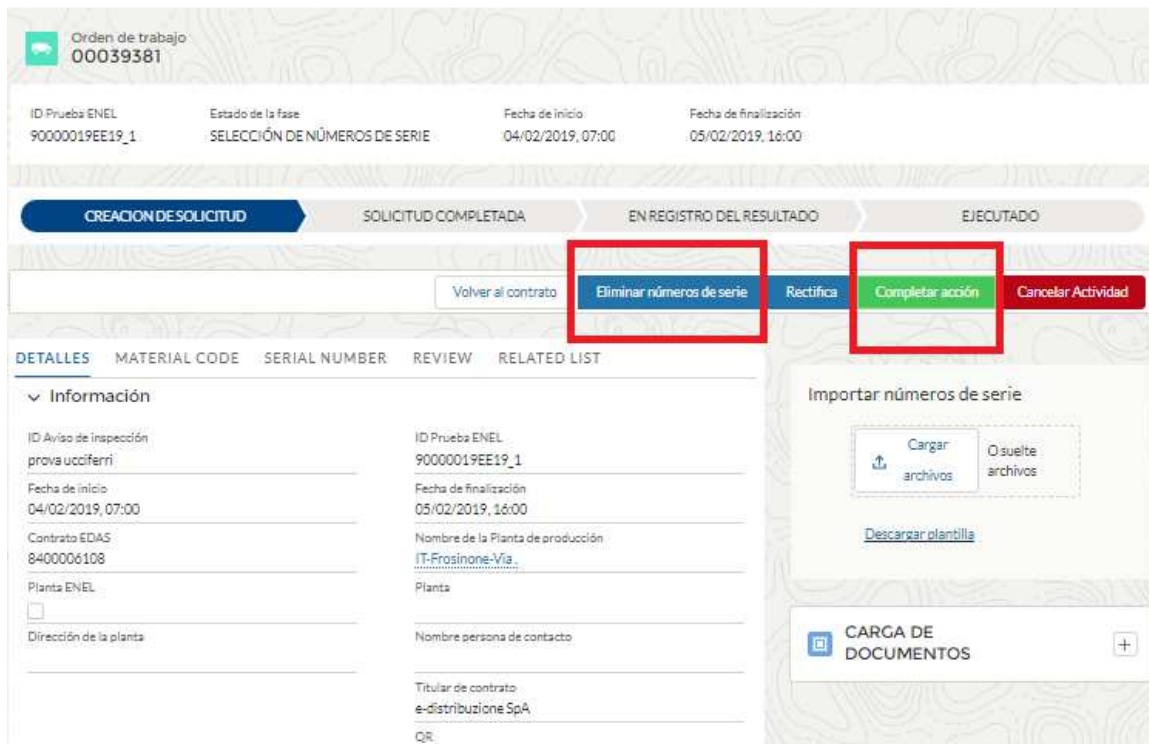
Guardar

Todos los campos obligatorios están marcados con *.

Presionar el botón "Guardar" para crear una nueva orden de compra vinculada al Aviso de Prueba. El proveedor debe esperar la aprobación de Enel de la ODA creada para continuar. Además, pueden producirse mensajes de error en caso de inserción de ODA las causas pueden ser: Actualización de la página (tiempos de espera, consulta de datos SAP, Posiciones ODA agotadas)

Carga de números de serie

El Usuario Proveedor debe cargar una Lista de componentes relacionados con los números de serie del Aviso de Prueba.



Orden de trabajo
00039381

ID Prueba ENEL: 90000019EE19_1
Estado de la fase: SELECCIÓN DE NÚMEROS DE SERIE
Fecha de inicio: 04/02/2019, 07:00
Fecha de finalización: 05/02/2019, 16:00

CREACION DE SOLICITUD SOLICITUD COMPLETADA EN REGISTRO DEL RESULTADO EJECUTADO

Volver al contrato Eliminar números de serie Rectifica Completar acción Cancelar Actividad

DETALLES MATERIAL CODE SERIAL NUMBER REVIEW RELATED LIST

Información

ID Aviso de Inspección: prova ucciferri
Fecha de inicio: 04/02/2019, 07:00
Contrato EDAS: 8400006108
Planta ENEL: ☐
Dirección de la planta:

ID Prueba ENEL: 90000019EE19_1
Fecha de finalización: 05/02/2019, 16:00
Nombre de la Planta de producción: IT-Frosinone-Via
Planta:
Nombre persona de contacto:
Titular de contrato: e-distribuzione SpA
QR:

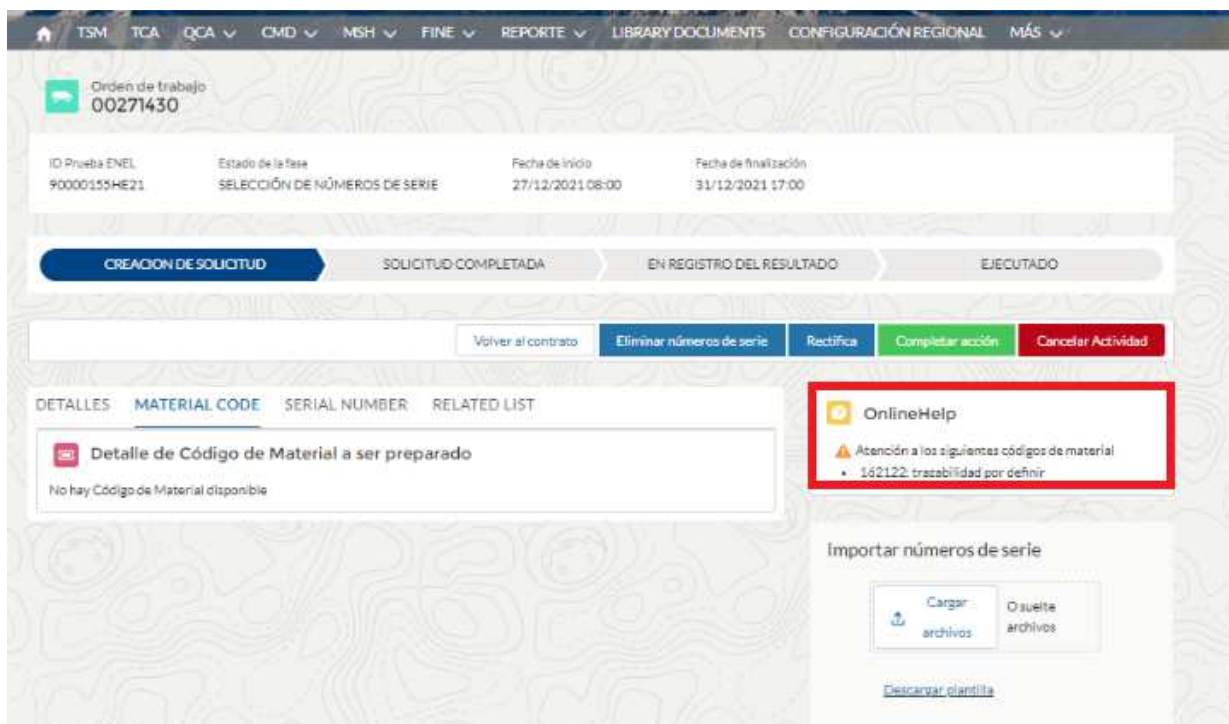
Importar números de serie

Cargar archivos O suelte archivos

Descargar plantilla

CARGA DE DOCUMENTOS

La clase de rastreo sugerida por el sistema se mostrará en OnlineHelp:



The screenshot shows the ENEL system interface. At the top, there is a navigation bar with tabs: TSM, TCA, QCA, CMD, MSH, FINE, REPORTE, LIBRARY DOCUMENTS, CONFIGURACIÓN REGIONAL, and MÁS. Below the navigation bar, the main header displays 'Orden de trabajo 00271430'. A table below the header shows the following data:

ID Prueba ENEL	Estado de la fase	Fecha de inicio	Fecha de finalización
90000155HE21	SELECCIÓN DE NÚMEROS DE SERIE	27/12/2021 08:00	31/12/2021 17:00

Below the table, there is a progress bar with four stages: CREACIÓN DE SOLICITUD (active), SOLICITUD COMPLETADA, EN REGISTRO DEL RESULTADO, and EJECUTADO. Below the progress bar, there are buttons: Volver al contrato, Eliminar números de serie, Rectifica, Completar acción, and Cancelar Actividad. Below the buttons, there is a section titled 'DETALLES' with sub-tabs: MATERIAL CODE, SERIAL NUMBER, and RELATED LIST. The 'MATERIAL CODE' tab is active, showing a message: 'Detalle de Código de Material a ser preparado' and 'No hay Código de Material disponible'. To the right of the 'DETALLES' section, there is a red-bordered box containing the 'OnlineHelp' section, which includes a warning icon and the text: 'Atención a los siguientes códigos de material' and '162122: trazabilidad por definir'. Below the 'OnlineHelp' section, there is a section titled 'Importar números de serie' with buttons: Cargar archivos, O suelte archivos, and a link: Descargar plantilla.

Para cargar el archivo serie tendrás que utilizar la plantilla .csv disponible en la sección "Importar números de serie" en caso de error puedes eliminar el archivo con el botón "eliminar seriales" y volver a cargarlo



The close-up shows the 'Importar números de serie' section. It contains two buttons: 'Cargar archivos' and 'O suelte archivos'. Below these buttons, there is a red-bordered box containing the link 'Descargar plantilla'.

Al hacer clic en "Descargar plantilla", se inicia la descarga CSV para la importación de números de serie CSV. Aquí puede ingresar material con código de barras o número de lote de material. Siguiendo estas tablas será posible insertar todos los campos Obligatorios, No Obligatorios y Opcionales para ambos.

Material with Barcode	
Material Code	R
Serial Number Enel*	R
Serial Number Supplier*	R
Lot Number	O
Barcode	R
Barcode Enel	R
Barcode Child	O
Barcode Coil	O
Barcode Coil From	O
Barcode Coil To	O
Oda	R
Repaired Component	O
Material Quantity	NR

Material with Lot Number	
Material Code	R
Serial Number Enel*	NR
Serial Number Supplier*	NR
Lot Number	R
Barcode	NR
Barcode Enel	NR
Barcode Child	NR
Barcode Coil	NR
Barcode Coil From	NR
Barcode Coil To	NR
Oda	R
Repaired Component	O
Material Quantity	R

R = Obligatorio
O = Opcional
NR = No Obligatorio

* Solo para el país de Colombia, el número de serie puede tener 11 caracteres.

Después de ingresar toda la información en el archivo CSV, la carga del archivo . CSV, y luego, si no se informan errores, debe hacer clic en "Finalizar operación" las importaciones en serie se pueden cargar y se pueden realizar en el Aviso de prueba.

Después de la Fecha de Inicio del Aviso de Prueba, la Lista de componentes ya no se puede modificar, por lo tanto, es extremadamente importante verificar que el archivo sea correcto, ya que los números de serie cargados se transcriben en la Aprobación de Calidad, así como ser transferidos al entorno de Envío de Materiales para la organización de envíos a plataformas logísticas o equipos. De hecho, el archivo del número de serie se puede cargar/modificar hasta el día anterior a la fecha de inicio de la prueba.

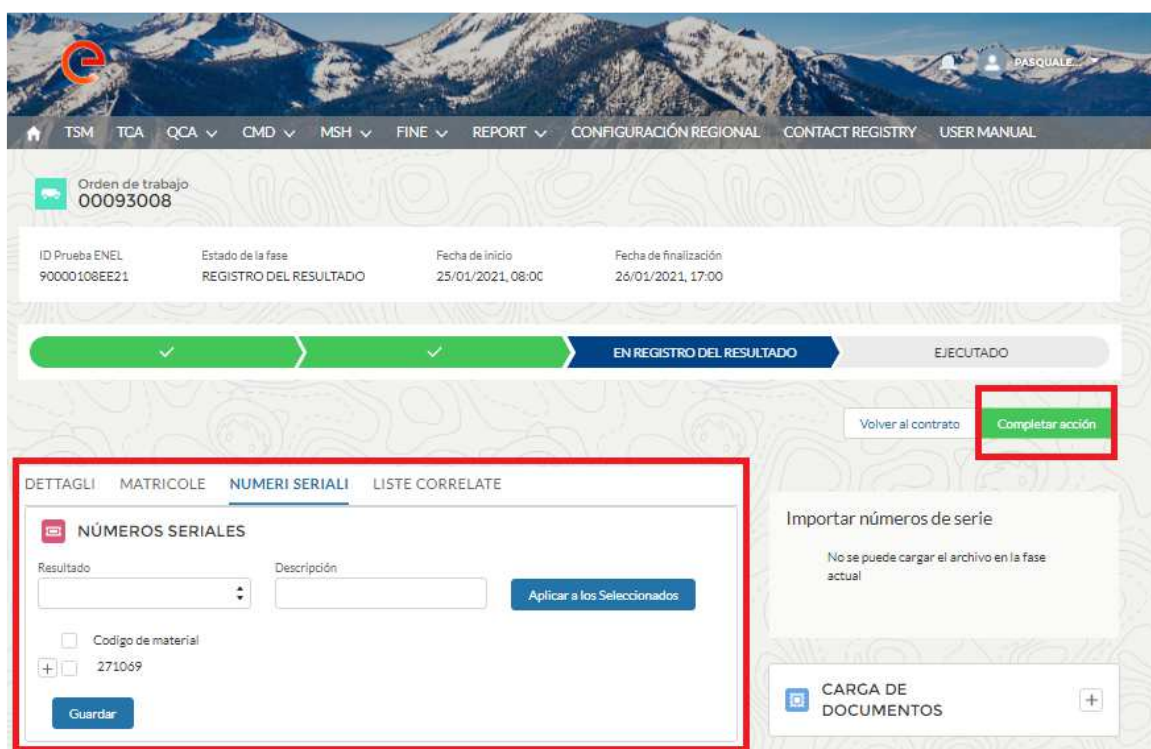
La creación del Aviso de Prueba debe cumplir con los términos contractuales.

2.2.5 Inserción de resultados de números de serie

Esta inserción es necesaria solo para verificaciones de documentos (DOC) y para todos aquellos Avisos de Prueba que no hayan visto la repetición de las pruebas la presencia física de Enel.

La inserción de los resultados de los números de serie (OK / KO) por parte del usuario proveedor es esencial solo en el caso de actividad sujeta a verificación documental o en caso de ausencia de un inspector de Enel, en el caso de FAT el registro de los resultados es realizado por el inspector. El procedimiento comienza desde la fase de resumen y una vez completado este paso se llega a la fase de control de calidad emitido

En la página Detalles del contrato, el Proveedor puede ver la lista de Avisos de prueba seleccionando la pestaña "Elementos" del contrato: Los Avisos de prueba que se procesarán son los que se encuentran en la fase "Registro del Resultado". Para configurar los resultados de los números de serie, el usuario del proveedor debe acceder a la página de detalles del aviso de prueba y luego seleccionar la pestaña "Números de serie".



Una vez que haya terminado de configurar los resultados, el usuario del Proveedor debe presionar el botón "Completar operación". El sistema no permite finalizar la operación en dos casos:

- El usuario no puede completar la operación antes de las 5:00 pm (hora local) del último día de prueba si el aviso de prueba es un primer suministro o un aviso de prueba de primera categoría.

- El usuario no puede completar la operación antes de las 10.00 (hora local) del primer día de prueba si el aviso de prueba es un aviso de prueba de segunda o tercera categoría.

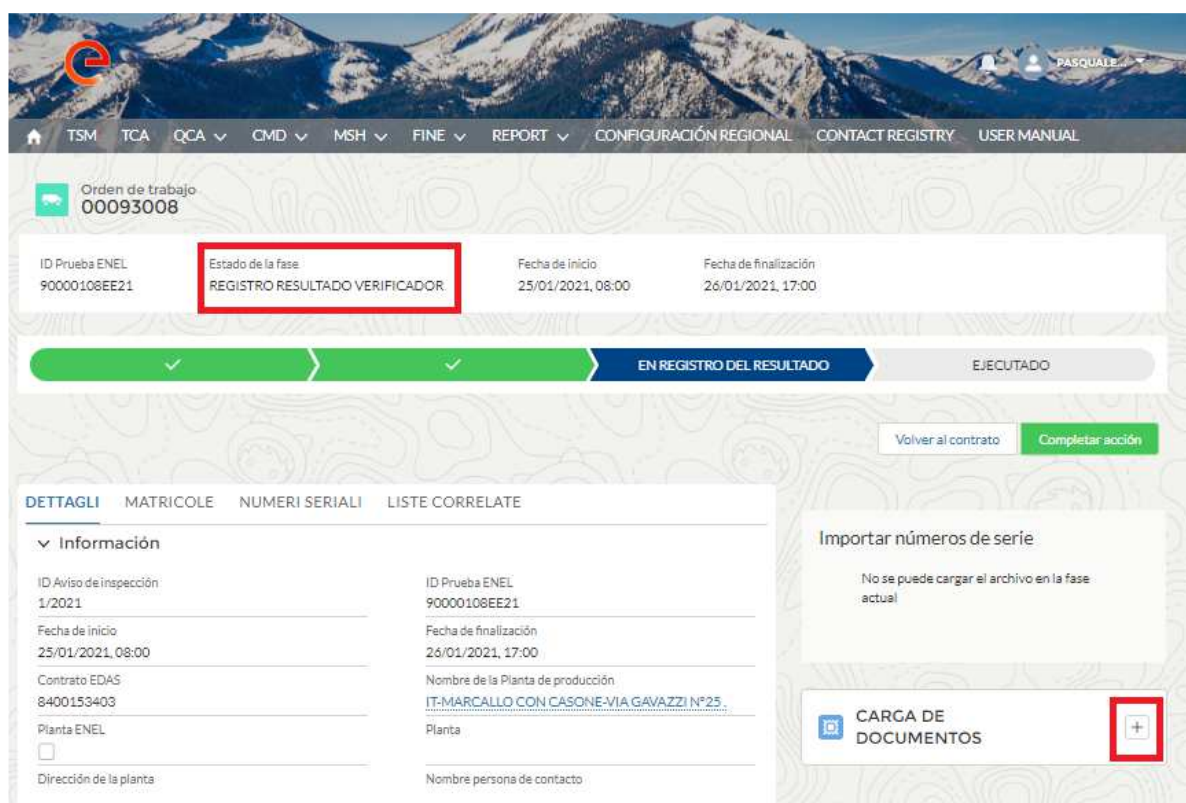
2.2.6 Carga de documentos para verificación documental

En la página Detalle del contrato, el usuario del Proveedor puede ver la lista de Avisos de prueba seleccionando la pestaña "Elementos" del contrato: los Avisos de prueba que se procesarán son los que se encuentran en la fase "Verificación de documentos".

Es necesario indicar el tipo de documentos que la plataforma te permite subir, las categorías de documentos y el tamaño de los documentos. Indique un máximo de un documento por categoría.

El Proveedor carga los documentos para la Verificación de Documentos presionando el botón "+" en el componente "Cargar Documentos"; una vez finalizada la carga de los documentos, el usuario debe presionar el botón "Completar acción".

Una vez que los documentos se hayan cargado y completado, verificar el cambio de estado a verificador.



Orden de trabajo 00093008

ID Prueba ENEL 90000108EE21	Estado de la fase REGISTRO RESULTADO VERIFICADOR	Fecha de inicio 25/01/2021, 08:00	Fecha de finalización 26/01/2021, 17:00
--------------------------------	--	--------------------------------------	--

✓ ✓ EN REGISTRO DEL RESULTADO EJECUTADO

Volver al contrato Completar acción

DETAGLI	MATRICOLE	NUMERI SERIALI	LISTE CORRELATE
Información			
ID Aviso de inspección 1/2021	ID Prueba ENEL 90000108EE21		
Fecha de inicio 25/01/2021, 08:00	Fecha de finalización 26/01/2021, 17:00		
Contrato EDAS 8400153403	Nombre de la Planta de producción IT-MARCALLLO CON CASONE-VIA GAVAZZI N°25		
Planta ENEL <input type="checkbox"/>	Planta		
Dirección de la planta	Nombre persona de contacto		

Importar números de serie

No se puede cargar el archivo en la fase actual

CARGA DE DOCUMENTOS **+**

Al menos el Informe de prueba debe adjuntarse a la Prueba para concluir la carga de documentos para una Prueba.

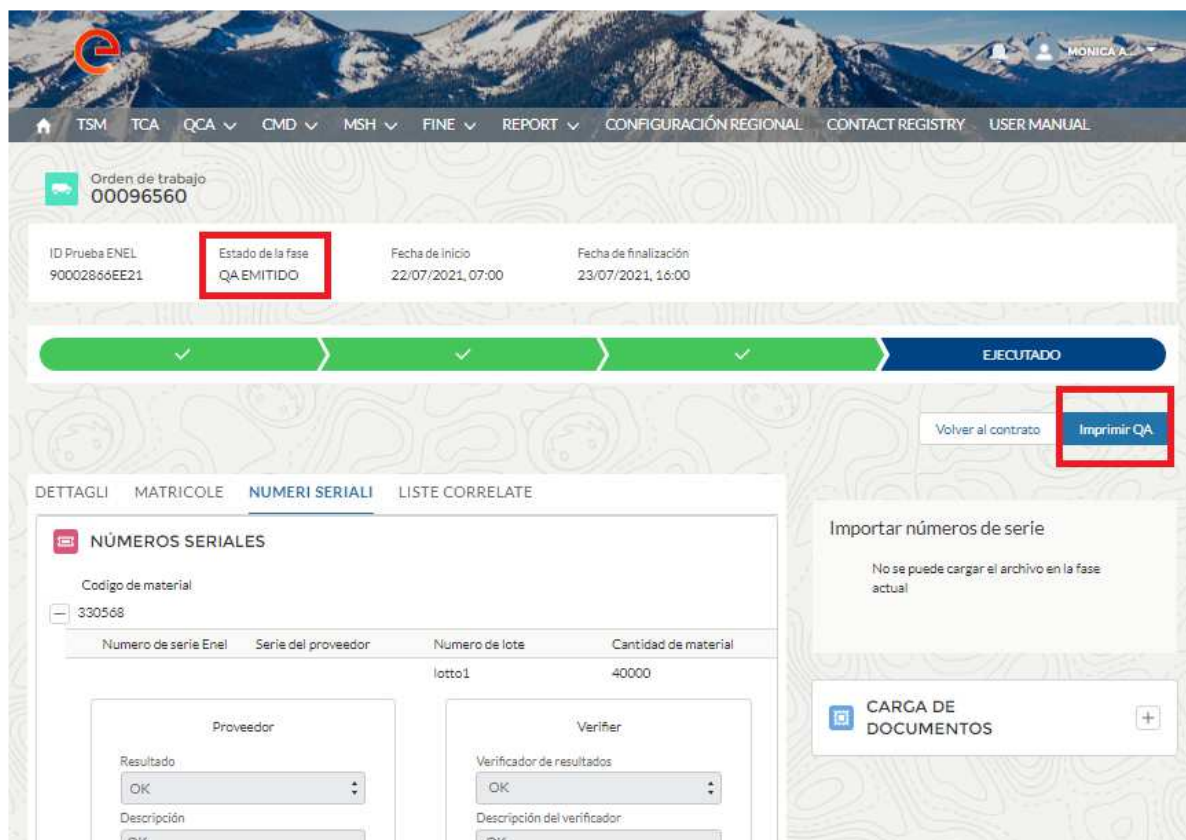
Después de cargar los documentos, el Proveedor puede imprimir un QA solo después de que haya sido finalizado por un aprobador de ENEL.

Después de la verificación de los datos para su finalización por parte de un Aprobador de ENEL, el Sistema envía un correo electrónico al Proveedor con ATR y el resultado de la verificación. Si la verificación es exitosa, el Proveedor puede imprimir el documento de QA.

2.2.7 Emisión QA

En la página de Detalles del contrato, el usuario del Proveedor puede ver la lista de Avisos de Prueba seleccionando la pestaña "Elementos" del contrato: Los Avisos de Prueba con QA son aquellos en la fase "QA emitido". Es posible imprimir un QA presionando el botón "Imprimir QA" en la página de detalles del Aviso de Prueba.

El QA solo se puede imprimir después de que el verificador (documental) o el inspector (FAT R) haya aprobado satisfactoriamente la inspección.



Orden de trabajo
00096560

ID Prueba ENEL
90002866EE21

Estado de la fase
QA EMITIDO

Fecha de inicio
22/07/2021, 07:00

Fecha de finalización
23/07/2021, 16:00

EJECUTADO

Volver al contrato

Imprimir QA

DETAGLI MATRICOLE **NUMERI SERIALI** LISTE CORRELATE

NÚMEROS SERIALES

Código de material
330568

Numero de serie Enel	Serie del proveedor	Numero de lote	Cantidad de material
		lotto1	40000

Proveedor

Resultado
OK

Descripción
OK

Verificar

Verificador de resultados
OK

Descripción del verificador
OK

Importar números de serie

No se puede cargar el archivo en la fase actual

CARGA DE DOCUMENTOS

A continuación se muestra un ejemplo de aprobación QA:

e-distribuzione	QUALITY APPROVAL ICET INDUSTRIE SPA	Collaudo 90001019EE21 ver.
-----------------	--	----------------------------------

Supplier Name and Id Test Enel

ICET INDUSTRIE SPA			
Dati contratto: 5400117524 - 10/01/2018	Cat. coll.: 2	Alleg.Tecn.: 2018	Ordine di Acquisto: 8000088818
Data avviso: 28/04/2021			
Id avviso: Y00252	Collaudo previsto data: 28/04/2021 30/04/2021		
Stabilimento: IT-BARBERINO VAL D'ELSA-VA O. GALILEI 9/11	Collaudo in impianto: NO		
Persona di riferimento: Simone Visi (tel.0550005317) simone.visi@icetindustrie.it			
Indirizzo Email a invio rapporto di collaudo: simone.visi@icetindustrie.it			
Note avviso di collaudo			

Contractual Information
Main detail of the testing notice created

Nota esito fornitore - Esito fornitore inserito da ICET INDUSTRIE SPA	

Nota Stampa omologazione di qualità - Stampa Quality Approval effettuato da WiDev 29/04/2021 16:53	

Matr. ENEL	Descrizione del prodotto	PF	RP	Qtà da collaudare	Qdà_PDP/Qdà_COLL	Lettera omologazione	EF
162105	QUADRO SF6 24KV 18KA DY9001 2LEI+T			20	70	CF8-2LMOF-05-15-B	OK
162106	QUADRO SF6 24KV 18KA DY9002 2LEI+T			10	80	CF8-2LMOF-05-15-B	OK

Matr. Enel → Enel Material Code
Description → Enel Material Code Description
PF → First Supply
RP → Repeated Test
q.tà → Quantity inserted in the testing notice
Qtà PDP/Coll → Quantity Produced
Lettera Omologazione → TCA Product Designation
EF: Supplier Outcome

NUMERO SERIALE	
Matr. ENEL	Descrizione del prodotto
162105	QUADRO SF6 24KV 18KA DY9001 2LEI+T
row 1 s/n	CF80001207
row 2 s/n	CF80001577
row 3 s/n	CF80001514
row 4 s/n	CF80001719
row 5 s/n	CF80001720
row 6 s/n	CF80001722
row 7 s/n	CF80001723

2.2.8 Corrección / Cancelación de un Aviso de prueba

Rectificación

El usuario del Proveedor puede modificar un aviso de prueba haciendo clic en "Rectifica"



La rectificación se refiere únicamente al Aviso de Prueba. Si la solicitud de cambio se refiere al código de material y al ODA, se debe contactar a un usuario de Enel para permitirlo. En caso de eliminación del número de serie, el usuario proveedor debe colocar la actividad en el proceso de rectificación y ponerse en contacto con el usuario de Enel.

La rectificación del Aviso de Prueba debe cumplir con los términos contractuales.

Cancelación

El usuario Proveedor puede cancelar un Aviso de Prueba. Con esta acción el Proveedor puede invalidar un Aviso de Prueba en estas fases:

- Selección de códigos de material
- Selección de Oda
- Selección del número de serie

El usuario Proveedor al hacer clic en "Cancelar Actividad" puede proceder con la cancelación de un Aviso de Prueba.



En el estado "Solicitud Completada" es necesario hacer clic en el botón "Rectifica" y luego proceder con la cancelación del Aviso de Prueba, haciendo clic en el botón "Cancelar Actividad".

2.2.9 Gestión de acciones correctivas - Aviso de Prueba

En el Diseño del Aviso de Prueba, el usuario Proveedor puede verificar los detalles del Registro de Resultado.

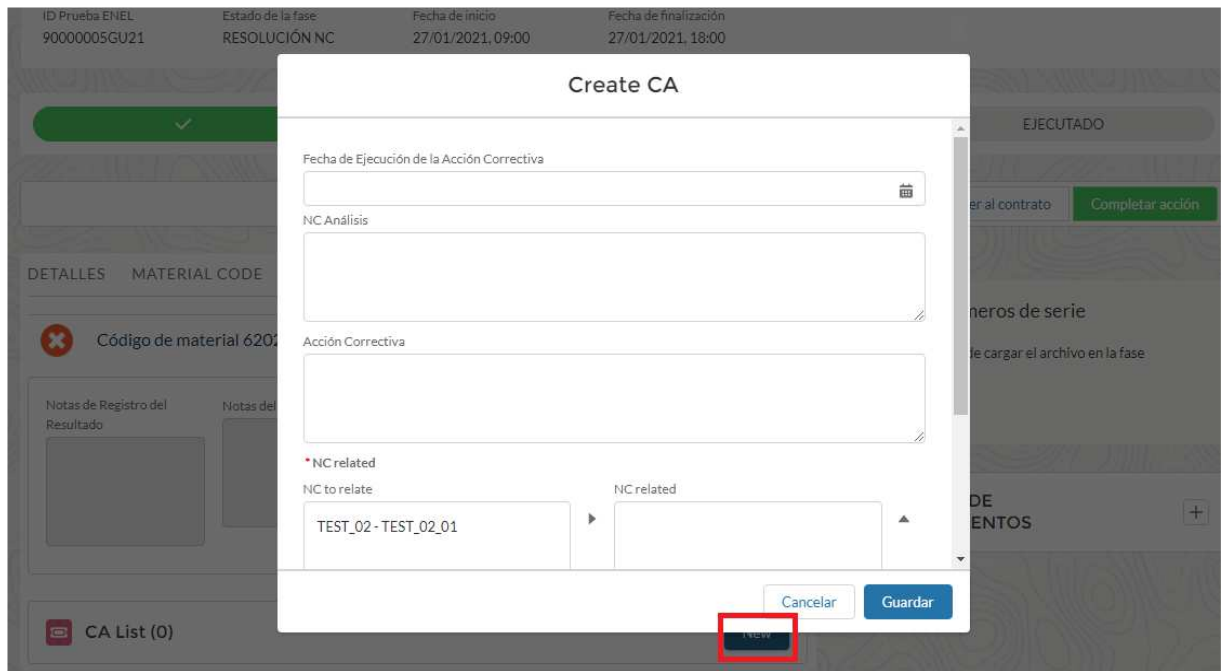
En caso de resultado negativo, el usuario puede insertar acciones correctivas para resolver las no conformidades encontradas durante la ejecución de la prueba.

En esta versión, las acciones correctivas están permitidas solo en las inspecciones FAT, para las verificaciones documentales con NC se requiere cargar una reinspección. Es necesario indicar el procedimiento para el caso de una nueva inspección.

Presionar el botón "Resolver NC" y ingresar una nueva acción correctiva usando la sección a continuación.

Después de hacer clic en el botón "Resolver NC", el sistema muestra un botón "Nuevo" en la sección Acción correctiva. Usando el botón "Nuevo" para crear una nueva acción y enviarla al usuario de Enel para su evaluación.

El enlace en la acción correctiva registra el incumplimiento que se resolverá utilizando el cuadro "Resolver NC" a continuación.



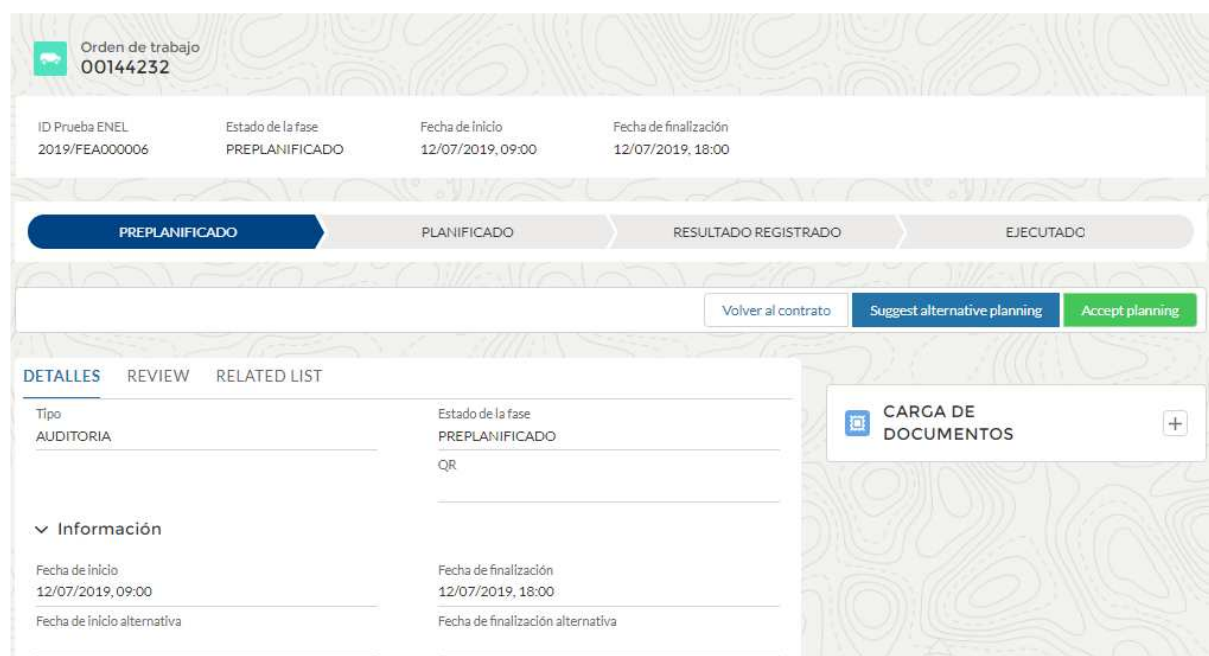
Una vez finalizado, el usuario Proveedor debe presionar el botón "Completar Operación" y esperar la evaluación por parte del Usuario Enel.

Enel define el proceso de resolución NC.

2.2.10 Audit/OLT Confirmación de ejecución

Audit

En el Proceso de Auditoría, el Usuario Proveedor después de la creación realizada por el Usuario Enel puede Aceptar la Planificación decidida por el Usuario Enel o Sugerir una Planificación Alternativa.



Orden de trabajo
00144232

ID Prueba ENEL 2019/FEA000006	Estado de la fase PREPLANIFICADO	Fecha de Inicio 12/07/2019, 09:00	Fecha de finalización 12/07/2019, 18:00
----------------------------------	-------------------------------------	--------------------------------------	--

PREPLANIFICADO PLANIFICADO RESULTADO REGISTRADO EJECUTADO

Volver al contrato Suggest alternative planning Accept planning

DETALLES REVIEW RELATED LIST

Tipo
AUDITORIA

Estado de la fase
PREPLANIFICADO

QR

▼ Información

Fecha de inicio 12/07/2019, 09:00	Fecha de finalización 12/07/2019, 18:00
Fecha de inicio alternativa	Fecha de finalización alternativa

CARGA DE DOCUMENTOS

Si el Usuario Proveedor hace clic en "Aceptar planificación", la Actividad cambiará a Programa Aceptado.

Si el Usuario Proveedor hace clic en "Sugerir planificación alternativa", aparecerá una ventana emergente con el siguiente campo para completar:

- Fecha de inicio
- Fecha final
- Notas de auditoría

Audit planning

* Start date


* End date

* Audit Review Notes

Cancelar Confirmar

Después de ingresar la información, la Auditoría se envía al Usuario de Enel para la aceptación de la fecha sugerida por el Usuario Proveedor.

Como se mencionó anteriormente, tras la confirmación de la fecha, la Actividad pasará a Planificación Aceptada.



COLLAUDO

TSM TCA QCA CMD MSH FINE REPORTE LIBRARY DOCUMENTS CONFIGURACIÓN REGIONAL MÁS

Orden de trabajo
00144232

ID Prueba ENEL 2019/FEA000006	Estado de la fase PREPLANIFICADO	Fecha de inicio 12/07/2019, 09:00	Fecha de finalización 12/07/2019, 18:00
----------------------------------	-------------------------------------	--------------------------------------	--

PREPLANIFICADO
PLANIFICADO
RESULTADO REGISTRADO
EJECUTADO

Volver al contrato
Suggest alternative planning
Accept planning

DETALLES REVIEW RELATED LIST

Tipo
AUDITORIA

Estado de la fase
PREPLANIFICADO

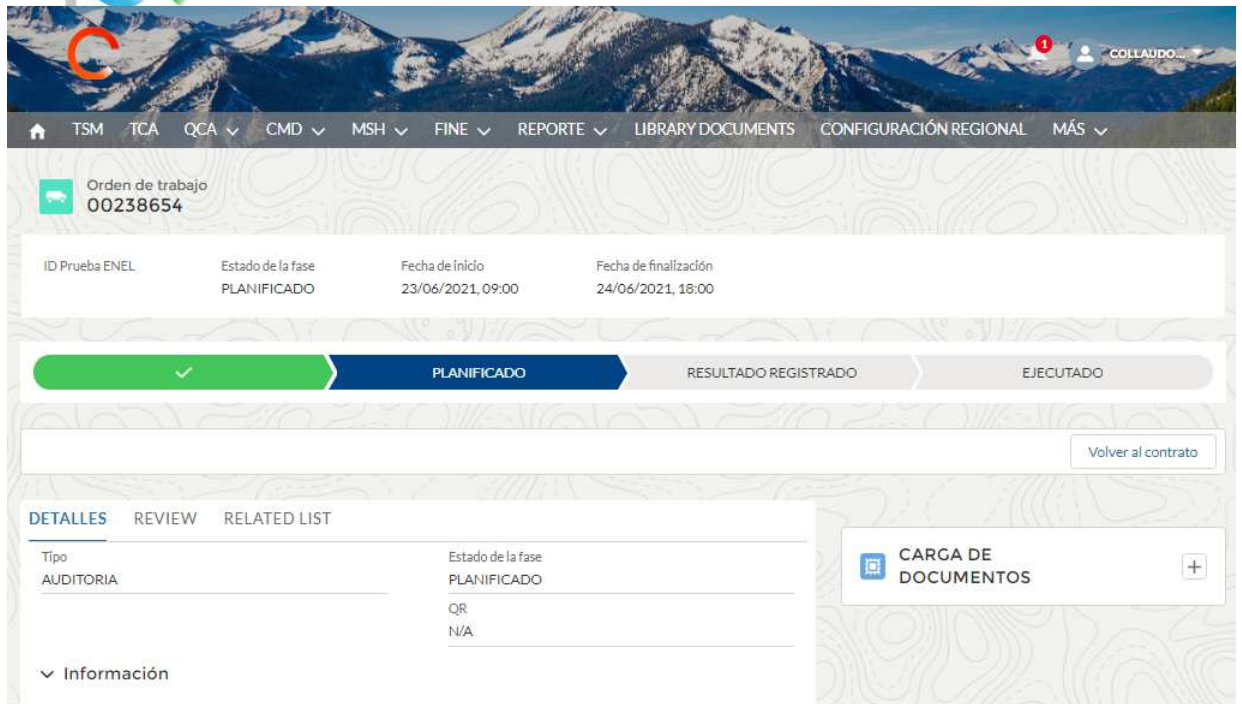
QR:

▼ Información

CARGA DE DOCUMENTOS

+

Posteriormente, el Usuario Proveedor deberá esperar a que la Actividad sea realizada por un Usuario de Enel y posteriormente pasará a la Fase Planificada



Orden de trabajo
00238654

ID Prueba ENEL	Estado de la fase	Fecha de inicio	Fecha de finalización
	PLANIFICADO	23/06/2021, 09:00	24/06/2021, 18:00

PLANIFICADO

RESULTADO REGISTRADO

EJECUTADO

Volver al contrato

DETALLES REVIEW RELATED LIST

Tipo	Estado de la fase
AUDITORIA	PLANIFICADO
	QR
	N/A

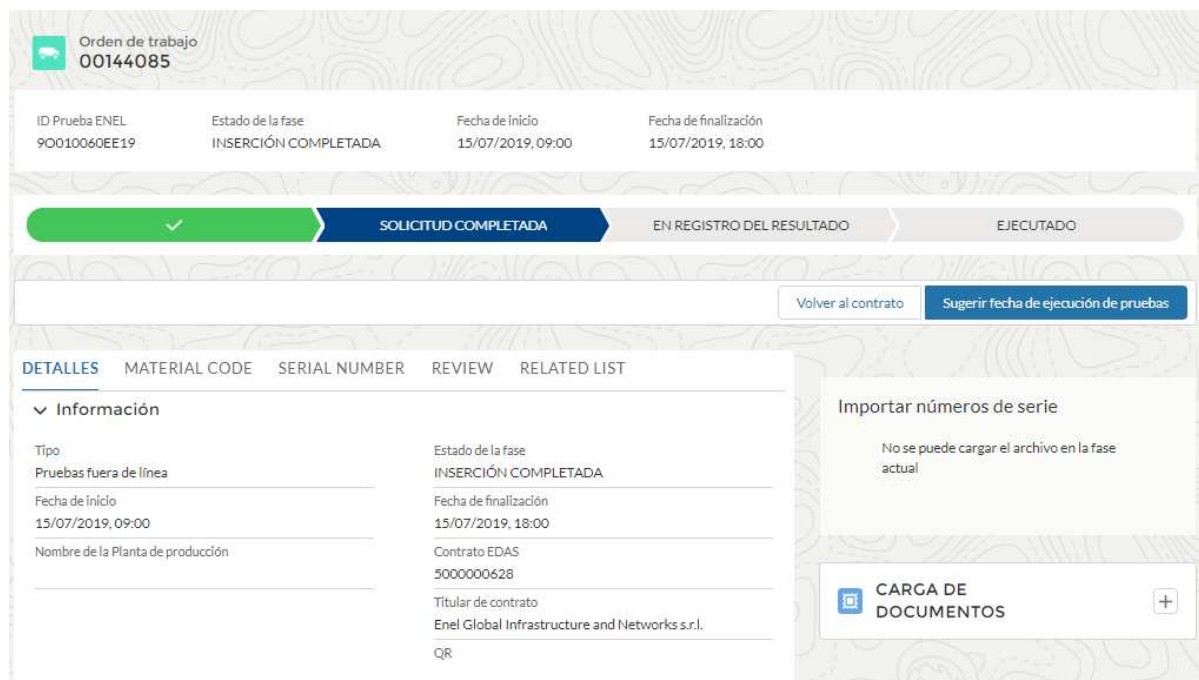
▼ Información

CARGA DE DOCUMENTOS

En esta etapa, el usuario proveedor solo puede esperar la fecha de inicio.

Offline Test

En el Proceso OLT, además de AUD, el Usuario Proveedor después de la creación realizada por el Usuario Enel puede sugerir una Fecha de Ejecución Alternativa.



Orden de trabajo
00144085

ID Prueba ENEL	Estado de la fase	Fecha de inicio	Fecha de finalización
90010060EE19	INSERCIÓN COMPLETADA	15/07/2019, 09:00	15/07/2019, 18:00

✓ SOLICITUD COMPLETADA EN REGISTRO DEL RESULTADO EJECUTADO

Volver al contrato Sugerir fecha de ejecución de pruebas

DETALLES MATERIAL CODE SERIAL NUMBER REVIEW RELATED LIST

▼ Información

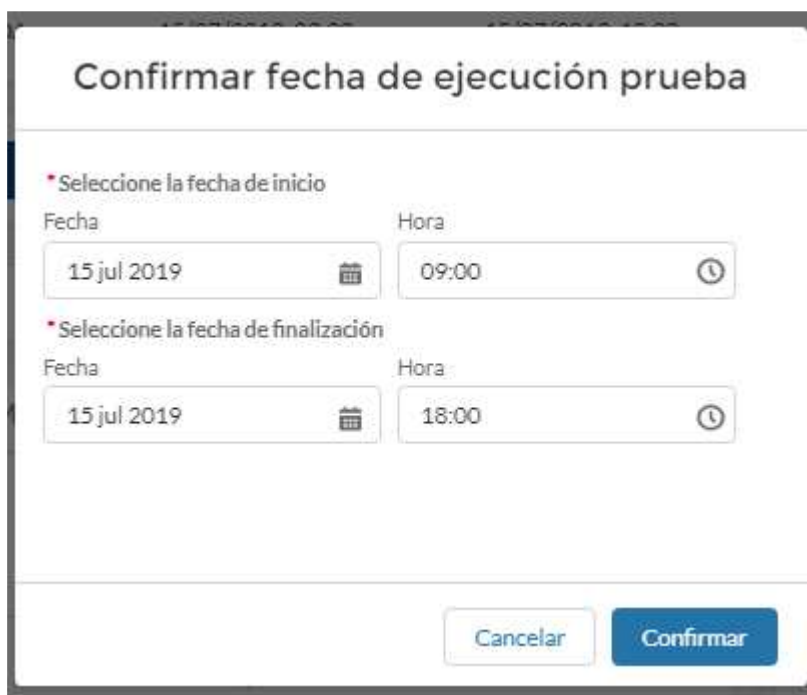
Tipo	Estado de la fase
Pruebas fuera de línea	INSERCIÓN COMPLETADA
Fecha de inicio	Fecha de finalización
15/07/2019, 09:00	15/07/2019, 18:00
Nombre de la Planta de producción	Contrato EDAS
	5000000628
	Titular de contrato
	Enel Global Infrastructure and Networks s.r.l.
	QR

Importar números de serie

No se puede cargar el archivo en la fase actual

CARGA DE DOCUMENTOS

Al hacer clic en el botón "Sugerir fecha de ejecución de pruebas", el sistema abrirá una ventana emergente donde el Usuario Proveedor puede indicar las fechas.



Confirmar fecha de ejecución prueba

* Seleccione la fecha de inicio

Fecha Hora

15 jul 2019 09:00

* Seleccione la fecha de finalización

Fecha Hora

15 jul 2019 18:00

Cancelar Confirmar

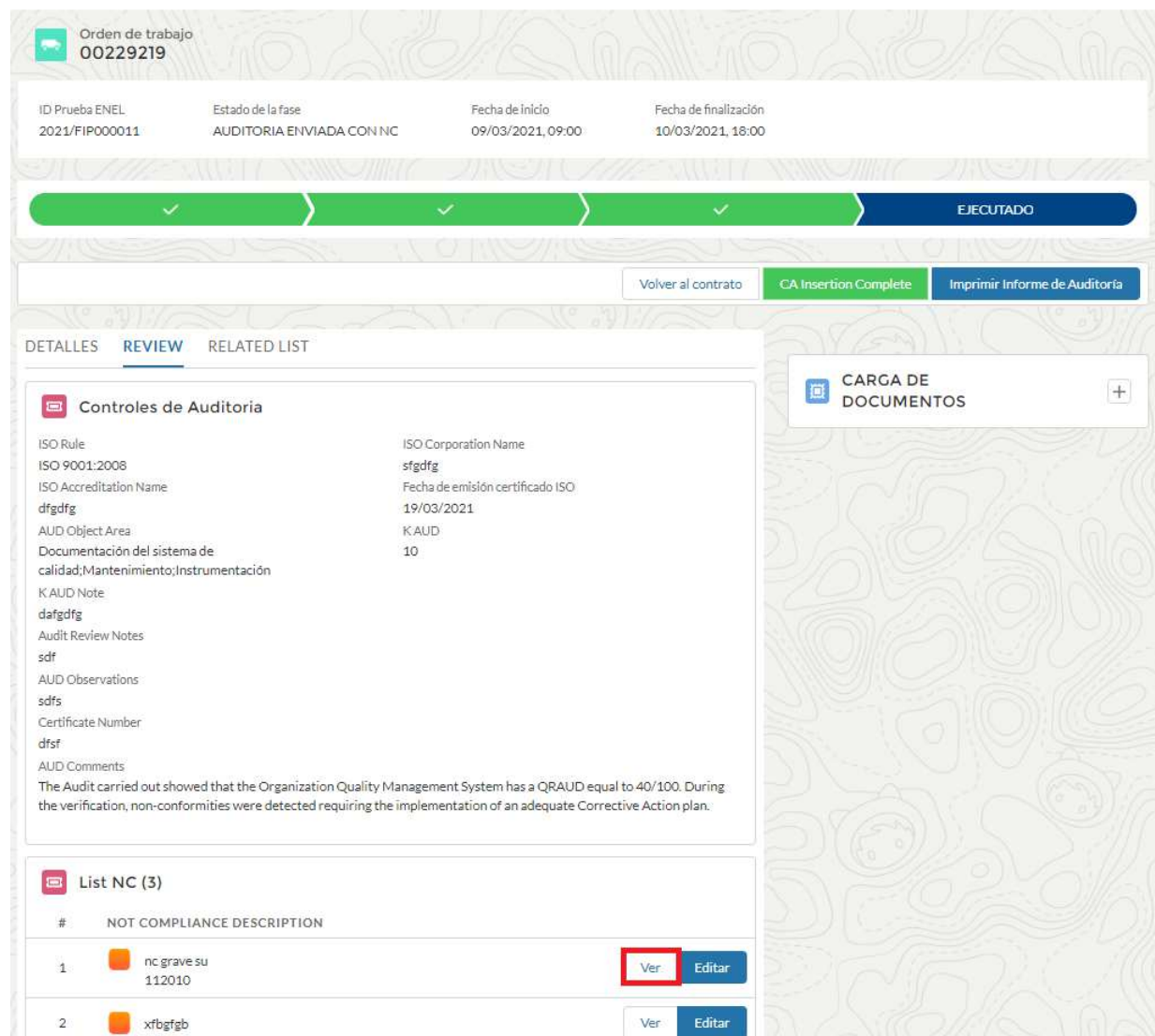
Al hacer clic en "Confirmar", la fecha sugerida se enviará al usuario de Enel que puede continuar, aceptando o sugiriendo otro rango de fechas. Después de la confirmación de la fecha de recogida. La OLT se aprobará en la fase de revisión del ARQC.

2.2.11 Gestión de acciones correctivas - Auditoría

En el Diseño Audit, el usuario del Proveedor puede verificar los detalles de Registro del Resultado.

En caso de resultado negativo, el usuario puede insertar acciones correctivas para resolver las no conformidades encontradas durante la ejecución de la prueba.

El usuario Proveedor debe presionar el botón "Ver" disponible para los detalles del incumplimiento como se muestra a continuación:



Orden de trabajo
00229219

ID Prueba ENEL 2021/FIPO00011	Estado de la fase AUDITORIA ENVIADA CON NC	Fecha de Inicio 09/03/2021, 09:00	Fecha de finalización 10/03/2021, 18:00
----------------------------------	---	--------------------------------------	--

✓ ✓ ✓ EJECUTADO

Volver al contrato CA Insertion Complete Imprimir Informe de Auditoría

DETALLES REVIEW RELATED LIST

Controles de Auditoria

ISO Rule ISO 9001:2008	ISO Corporation Name sfgdfg
ISO Accreditation Name dfgdfg	Fecha de emisión certificado ISO 19/03/2021
AUD Object Area Documentación del sistema de calidad; Mantenimiento; Instrumentación	K AUD 10
K AUD Note dafgdfg	
Audit Review Notes sdf	
AUD Observations sdfs	
Certificate Number dfsf	
AUD Comments The Audit carried out showed that the Organization Quality Management System has a QRAUD equal to 40/100. During the verification, non-conformities were detected requiring the implementation of an adequate Corrective Action plan.	

List NC (3)

#	NOT COMPLIANCE DESCRIPTION	Ver	Editar
1	nc grave su 112010	Ver	Editar
2	xfbgfgo	Ver	Editar

CARGA DE DOCUMENTOS +

El botón "Crear acción correctiva" aparece en el sistema de detalles de incumplimiento. Para crear una nueva acción correctiva, presione el botón y complete todos los campos.

Not Compliance Details

Verificador

Not Compliance Description Verifier
nc grave su 112010
Type Not Compliance Verifier
Proceso
Posibilidad del Impacto Verifier
Impacto potencial
No Conformidad Clasificación Verificador
Importante
Codigo material
00000002 - 112010 - TR 15/O,4KV 50KVA IS POR

Impacto sobre el producto Verifier
Funcional Grave
Detectabilidad antes de la entrega Verificador
NO
Cláusula de la norma ISO Verifier
4.2.1 Generalita

Acción Correctiva

NC Analisis

NC Corrección

NC Acción Correctiva

Fecha de Ejecución de la Acción Correctiva

[Cancelar](#)
[Guardar](#)
[Cerrar](#)

Una vez terminado, presione el botón “Completar inserción CA” y espere la evaluación de Enel.

Orden de trabajo
00229219

ID Prueba ENEL 2021/FIP000011	Estado de la fase AUDITORIA ENVIADA CON NC	Fecha de inicio 09/03/2021, 09:00	Fecha de finalización 10/03/2021, 18:00
----------------------------------	---	--------------------------------------	--

✓

✓

✓

EJECUTADO

[Volver al contrato](#)
[CA Insertion Complete](#)
[Imprimir Informe de Auditoría](#)

DETALLES **REVIEW** RELATED LIST

Controles de Auditoria

ISO Rule ISO 9001:2008 ISO Accreditation Name dfgdfg AUD Object Area Documentación del sistema de calidad; Mantenimiento; Instrumentación K AUD Note dafgdfg Audit Review Notes sdf AUD Observations sdfs Certificate Number dfsdf AUD Comments The Audit carried out showed that the Organization Quality Management System has a QRAUD equal to 40/100. During the verification, non-conformities were detected requiring the implementation of an adequate Corrective Action plan.	ISO Corporation Name sfgdfg Fecha de emisión certificado ISO 19/03/2021 K AUD 10
--	---

List NC (3)

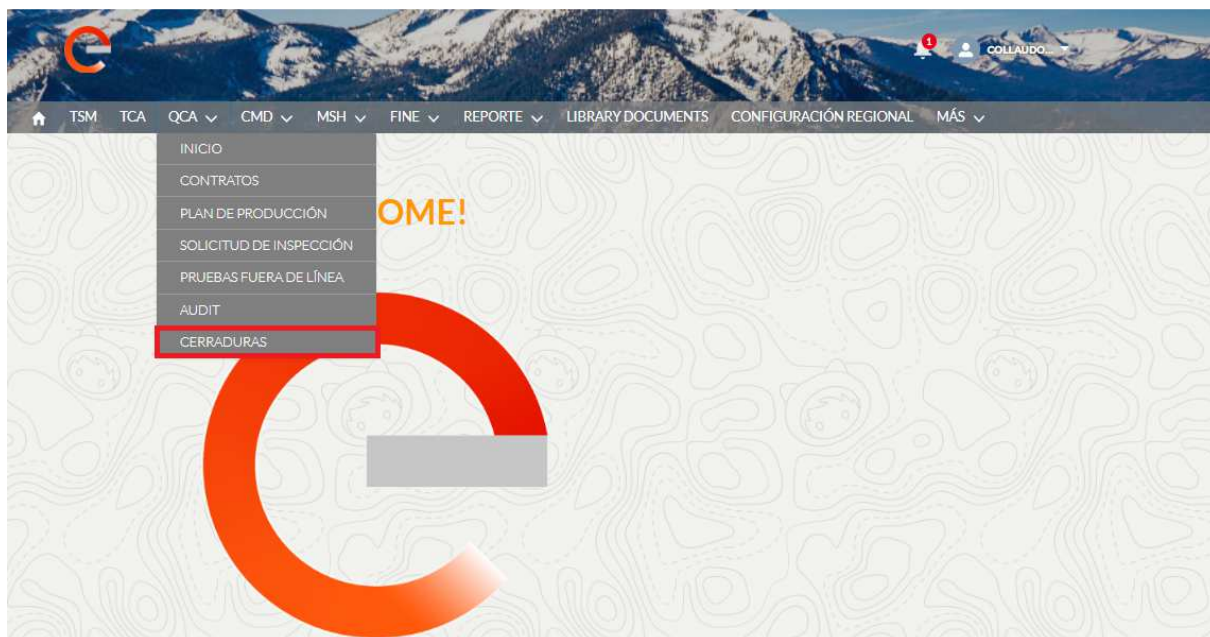
#	NOT COMPLIANCE DESCRIPTION	
1	nc grave su 112010	Ver Editar
2	xfbgfgb	Ver Editar

CARGA DE DOCUMENTOS

+

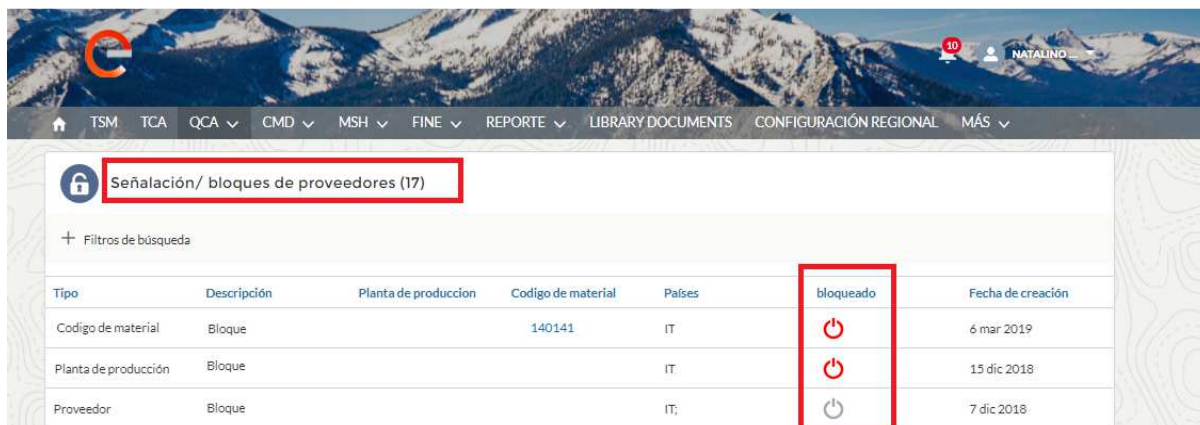
2.2.12 Cerraduras

En el menú de navegación de QCA del usuario Proveedor se encuentra la sección "Cerraduras".



Al hacer clic en él, el Usuario Proveedor podrá comprobar las Cerraduras que operan en base a tres tipos:

- Código Material
- Planta De Producción
- Proveedor



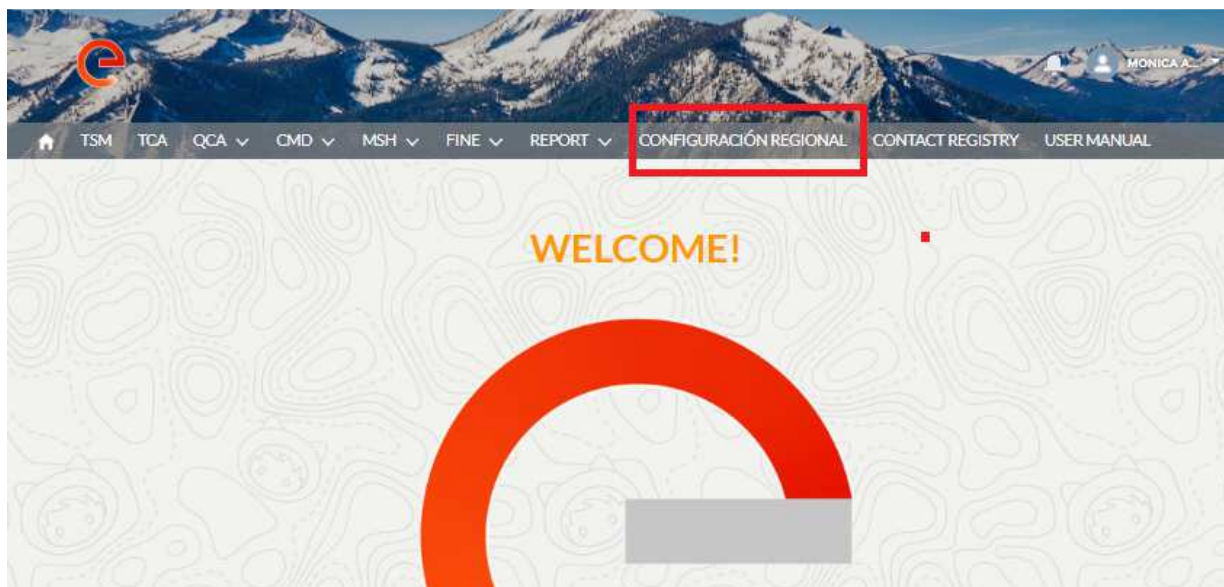
The screenshot shows the 'Señalización/ bloques de proveedores (17)' table. The table has columns for Tipo, Descripción, Planta de producción, Código de material, Países, bloqueado, and Fecha de creación. The 'bloqueado' column contains red power icons for active locks and grey power icons for inactive locks.

Tipo	Descripción	Planta de producción	Código de material	Países	bloqueado	Fecha de creación
Código de material	Bloque		140141	IT	🔴	6 mar 2019
Planta de producción	Bloque			IT	🔴	15 dic 2018
Proveedor	Bloque			IT	🔴	7 dic 2018

La columna "Activo" muestra si hay un bloque activo. El rojo indica que está activo actualmente, mientras que el gris especifica que no está activo actualmente.

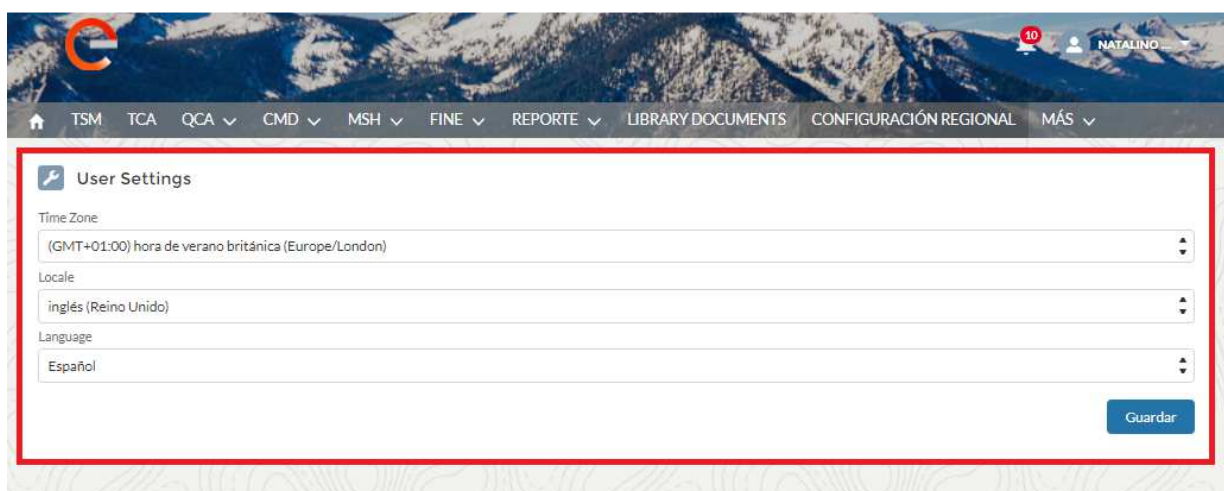
2.2.13 Configuración regional

El Proveedor puede cambiar la configuración regional clic en la pestaña “configuración regional”



la página “configuración regional” ya está abierto y el proveedor, utilizando las tres listas de selección, puede cambiar:

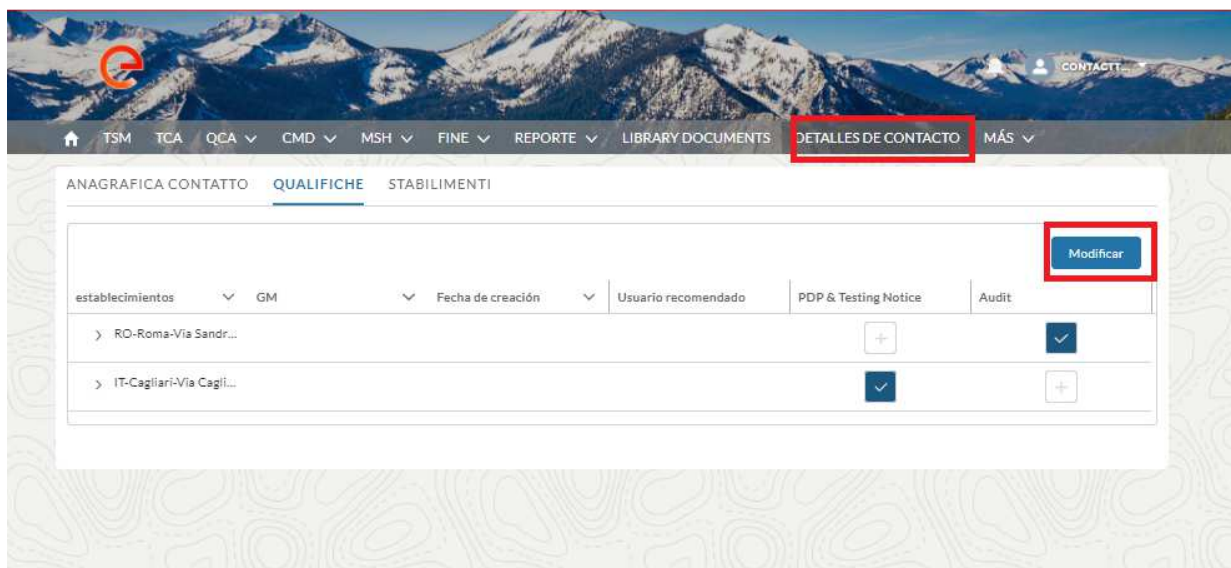
- **Zona horaria**
- **Lugar** (Zona)
- **Idioma** (ENG, POR, ITA, ESP)



y luego se puede guardar los cambios, hacer clic en el botón “Guardar”.

2.2.14 Detalles De Contacto

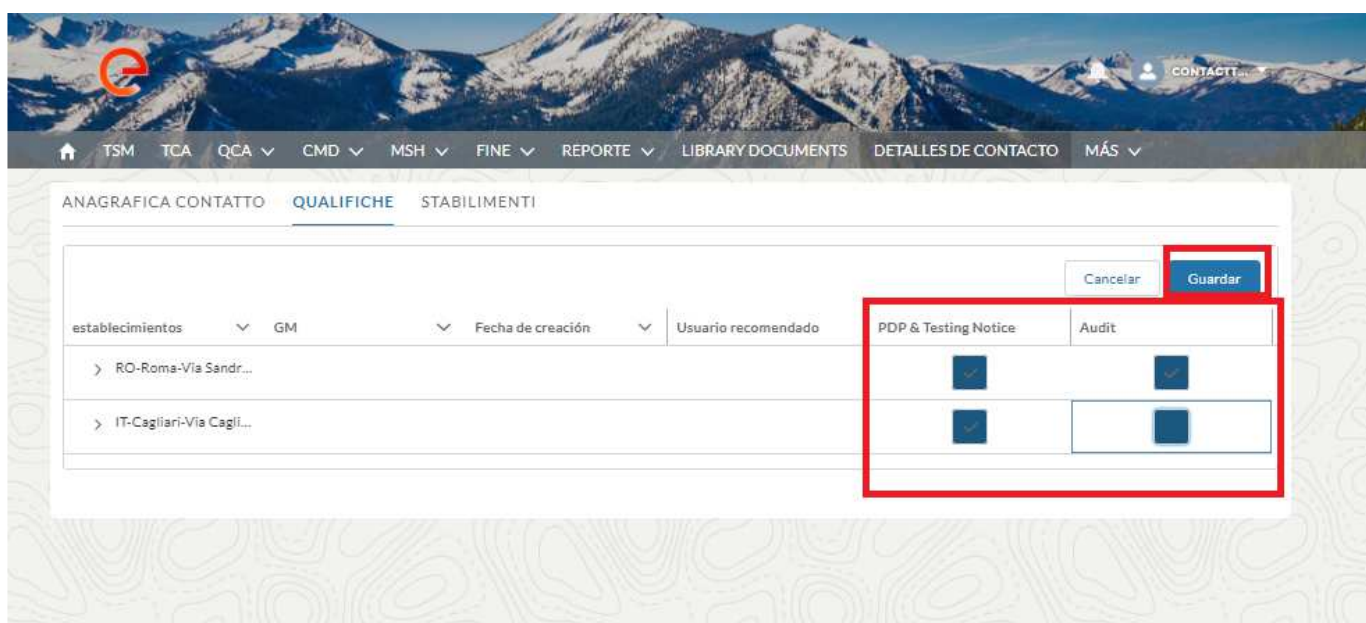
El usuario que desee recibir notificaciones relacionadas con PDP, pruebas y / o avisos de auditoría debe hacer clic en el menú "Detalles De Contacto" y luego hacer clic en la pestaña "Calificaciones" como se muestra en la siguiente imagen:



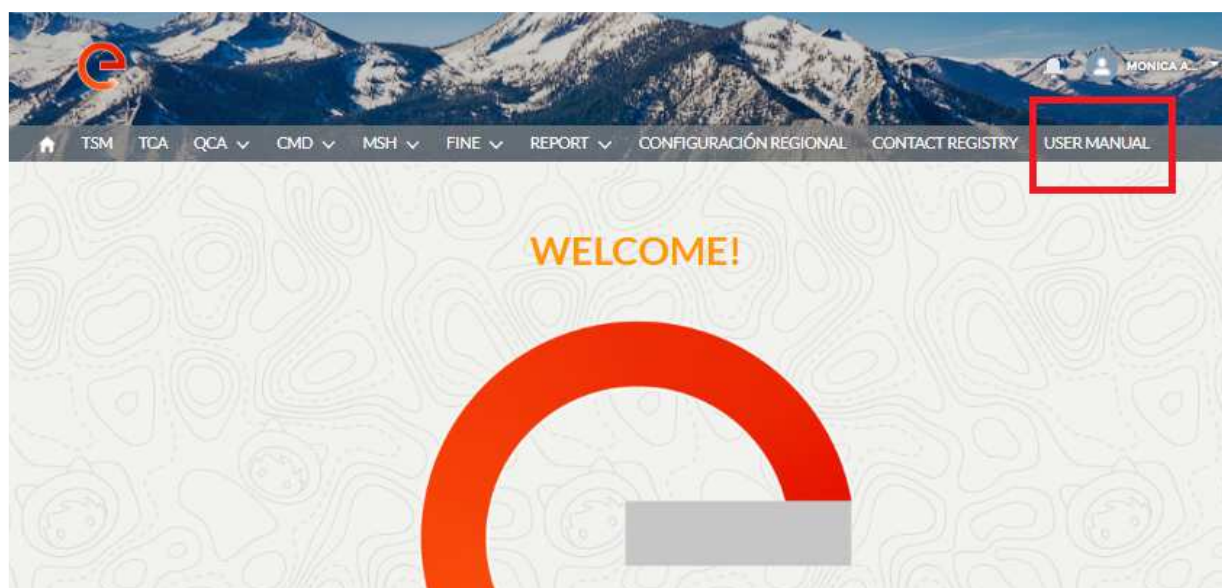
Hacer clic en Modificar, marcar "Aviso de prueba y PDP" y / o en Auditoría de la planta elegida para la que desea recibir notificaciones.

La selección se puede realizar para múltiples establecimientos.

Una vez completada la fase de selección, hacer clic en el botón "Guardar" para almacenar la información como se muestra en la imagen de la figura:



2.2.15 Manual de Usuario Proveedor



La funcionalidad de descarga manual permite al usuario tener el manual disponible en cualquier momento. Al hacer clic en el enlace "Manual de usuario", puede consultar el sitio web globalprocurement.enel.com y comenzar a descargar el manual correspondiente en formato .pdf.



Flusso
Deroghe_rev2[23058